

skorygowany

KOMISJA NADZORU FINANSOWEGO

Skonsolidowany raport kwartalny Qsr

1 / 2021

kwartał / rok

(zgodnie z § 60 ust. 2 i § 62 ust. 1 Rozporządzenia w sprawie informacji bieżących i okresowych)
dla emitentów papierów wartościowych prowadzących działalność wytwórczą, budowlaną, handlową lub usługową
(rodzaj emitenta)

za 1 kwartał roku obrotowego 2021 obejmujący okres od 2021-01-01 do 2021-03-31

zawierający skrócone skonsolidowane sprawozdanie finansowe według MSR/MSSF

w walucie zł

oraz skrócone sprawozdanie finansowe według MSR/MSSF

w walucie zł

data przekazania: 2021-05-31

ZAMET SPÓŁKA AKCYJNA

(pełna nazwa emitenta)

ZAMET S.A.

(skrótowa nazwa emitenta)

Elektromaszynowy (ele)

(sektor wg klasyfikacji GPW w Warszawie / branża)

97-300

Piotrków Trybunalski

(kod pocztowy)

(miejscowość)

Dmowskiego

(ulica)

38B

(numer)

(44) 648-90-00

(telefon)

(44) 648-91-52

(fax)

zamet@zametsa.com

(e-mail)

www.zametsa.com

(www)

7712790864

(NIP)

100538529

(REGON)

WYBRANE DANE FINANSOWE	w tys. zł		w tys. EUR	
	1 kwartał(y) narastająco / 2021 okres od 2021-01-01 do 2021-03-31	1 kwartał(y) narastająco / 2020 okres od 2020-01-01 do 2020-03-31	1 kwartał(y) narastająco / 2021 okres od 2021-01-01 do 2021-03-31	1 kwartał(y) narastająco / 2020 okres od 2020-01-01 do 2020-03-31
WYBRANE DANE FINANSOWE DOTYCZĄCE SKRÓCONEGO SKONSOLIDOWANEGO SPRAWOZDANIA FINANSOWEGO				
I. Przychody netto ze sprzedaży z działalności kontynuowanej	35 665	51 396	7 801	11 691
II. Zysk (strata) netto z działalności kontynuowanej przypadający akcjonariuszom jednostki dominującej	2	3 894	0	886
III. Zysk (strata) z działalności operacyjnej	379	4 788	83	1 089
IV. Zysk (strata) netto przypadający akcjonariuszom jednostki dominującej	2	3 894	0	886
V. Przepływy pieniężne netto z działalności operacyjnej	(4 100)	11 080	(897)	2 520
VI. Przepływy pieniężne netto z działalności inwestycyjnej	(40)	(219)	(9)	(50)
VII. Przepływy pieniężne netto z działalności finansowej	1 658	(4 418)	363	(1 005)
VIII. Przepływy pieniężne netto razem	(2 482)	6 443	(543)	1 466
IX. Aktywa razem (*)	188 892	181 680	40 532	39 369
X. Zobowiązania i rezerwy (*)	65 102	57 651	13 969	12 493
XI. Zobowiązania długoterminowe (*)	20 825	21 334	4 469	4 623
XII. Zobowiązania krótkoterminowe (*)	44 277	36 317	9 501	7 870
XIII. Kapitał własny (*)	123 790	124 029	26 563	26 876
XIV. Kapitał własny przypadający akcjonariuszom jednostki dominującej (*)	123 790	124 029	26 563	26 876
XV. Kapitał zakładowy (*)	74 144	74 144	15 910	16 067
XVI. Liczba akcji (w szt.)	105 920 000	105 920 000	105 920 000	105 920 000
XVII. Zysk (strata) netto na jedną akcję zwykłą (w PLN)	0,0000	0,0368	0,0000	0,0084
XVIII. Wartość księgową na jedną akcję (w PLN)	1,1687	1,1710	0,2508	0,2537
WYBRANE DANE FINANSOWE DOTYCZĄCE SKRÓCONEGO SPRAWOZDANIA FINANSOWEGO JEDNOSTKOWEGO ZAMET S.A.				
XIX. Przychody netto ze sprzedaży z działalności kontynuowanej	1 246	1 242	273	283
XX. Zysk (strata) netto z działalności kontynuowanej	263	(787)	58	(179)
XXI. Zysk (strata) z działalności operacyjnej	240	381	52	87

WYBRANE DANE FINANSOWE	w tys. zł		w tys. EUR	
	1 kwartał(y) narastająco / 2021 okres od 2021-01-01 do 2021-03-31	1 kwartał(y) narastająco / 2020 okres od 2020-01-01 do 2020-03-31	1 kwartał(y) narastająco / 2021 okres od 2021-01-01 do 2021-03-31	1 kwartał(y) narastająco / 2020 okres od 2020-01-01 do 2020-03-31
XXII. Zysk (strata) netto	263	(787)	58	(179)
XXIII. Przepływy pieniężne netto z działalności operacyjnej	(184)	1 207	(40)	275
XXIV. Przepływy pieniężne netto z działalności inwestycyjnej	(5)	333	(1)	76
XXV. Przepływy pieniężne netto z działalności finansowej	(28)	(34)	(6)	(8)
XXVI. Przepływy pieniężne netto razem	(217)	1 506	(47)	343
XXVII. Aktywa razem (*)	109 918	109 823	23 586	23 798
XXVIII. Zobowiązania i rezerwy (*)	14 626	14 794	3 138	3 206
XXIX. Zobowiązania długoterminowe (*)	856	1 346	184	292
XXX. Zobowiązania krótkoterminowe (*)	13 770	13 448	2 955	2 914
XXXI. Kapitał własny (*)	95 292	95 029	20 448	20 592
XXXII. Kapitał zakładowy (*)	74 144	74 144	15 910	16 067
XXXIII. Liczba akcji (w szt.)	105 920 000	105 920 000	105 920 000	105 920 000
XXXIV. Zysk (strata) netto na jedną akcję zwykłą (w PLN)	0,0025	(0,0074)	0,0005	(0,0017)
XXXV. Wartość księgowa na jedną akcję (w PLN)	0,8997	0,8972	0,1931	0,1944

(*) Wybrane dane dotyczące skonsolidowanego oraz jednostkowego sprawozdania z sytuacji finansowej zaprezentowano na dzień 31.03.2021 r. oraz 31.12.2020 r.

Wybrane dane finansowe prezentowane w sprawozdaniu przeliczono na euro w następujący sposób:

- pozycje dotyczące rachunku zysków i strat oraz sprawozdania z przepływów pieniężnych za I kwartał 2021 roku (odpowiednio za I kwartał 2020 roku) przeliczono wg kursu stanowiącego średnią arytmetyczną średnich kursów ogłaszanych przez NBP obowiązujących na ostatni dzień każdego miesiąca. Kurs euro za I kwartał 2021 r. oraz I kwartał 2020 r. wyniósł odpowiednio 4,5721 zł. oraz 4,3963 zł.
- pozycje bilansowe przeliczone wg średniego kursu ogłoszonego przez NBP, obowiązującego na dzień bilansowy, który na 31 marca 2021 roku i 31 grudnia 2020 roku wyniósł odpowiednio 4,6603 zł i 4,6148 zł.

W przypadku prezentowania wybranych danych finansowych z kwartalnej informacji finansowej dane te należy odpowiednio opisać.

Wybrane dane finansowe ze skonsolidowanego bilansu (skonsolidowanego sprawozdania z sytuacji finansowej) lub odpowiednio z bilansu (sprawozdania z sytuacji finansowej) prezentuje się na koniec bieżącego kwartału i koniec poprzedniego roku obrotowego, co należy odpowiednio opisać.


Raport powinien zostać przekazany Komisji Nadzoru Finansowego, spółce prowadzącej rynek regulowany oraz do publicznej wiadomości za pośrednictwem agencji informacyjnej zgodnie z przepisami prawa.

ZAWARTOŚĆ RAPORTU

Plik	Opis
GK Zamet_Raport 2021 q1.pdf	Rozszerzony skonsolidowany raport kwartalny Grupy Kapitałowej Zamet za I kwartał 2021 r. zawierający kwartalną informację finansową Zamet S.A.

PODPISY OSÓB REPREZENTUJĄCYCH SPÓŁKĘ

Data	Imię i Nazwisko	Stanowisko/Funkcja	Podpis
2021-05-31	Artur Jeziorowski	Prezes Zarządu	
2021-05-31	Adrian Smeja	Wiceprezes Zarządu	



**Rozszerzony skonsolidowany raport kwartalny Grupy Kapitałowej Zamet
za I kwartał 2021 r.
zawierający kwartalną informację finansową Zamet S.A.**

Piotrków Trybunalski 31 maja 2021

SPIS TREŚCI

WYBRANE DANE FINANSOWE	3
ZAWARTOŚĆ RAPORTU	4
SKRÓCONE SKONSOLIDOWANE SPRAWOZDANIE FINANSOWE	5
1. SKONSOLIDOWANY RACHUNEK ZYSKÓW I STRAT.....	5
2. SKONSOLIDOWANE SPRAWOZDANIE Z CAŁKOWITYCH DOCHODÓW.....	5
3. SKONSOLIDOWANE SPRAWOZDANIE Z SYTUACJI FINANSOWEJ.....	6
4. SKONSOLIDOWANE SPRAWOZDANIE Z PRZEPŁYWÓW PIENIĘŻNYCH.....	7
5. SKONSOLIDOWANE SPRAWOZDANIE ZE ZMIAN W KAPITALE WŁASNYM.....	8
INFORMACJA FINANSOWA ZAMET S.A.	9
1. RACHUNEK ZYSKÓW I STRAT.....	9
2. SPRAWOZDANIE Z CAŁKOWITYCH DOCHODÓW ZAMET S.A.....	9
3. SPRAWOZDANIE Z SYTUACJI FINANSOWEJ.....	10
4. SPRAWOZDANIE Z PRZEPŁYWÓW PIENIĘŻNYCH.....	11
5. SPRAWOZDANIE ZE ZMIAN W KAPITALE WŁASNYM.....	12
PODSTAWOWE INFORMACJE O GRUPIE KAPITAŁOWEJ EMITENTA	13
1. INFORMACJE OGÓLNE	13
2. OPIS ORGANIZACJI GRUPY KAPITAŁOWEJ.....	13
3. ZMIANY W STRUKTURZE GRUPY KAPITAŁOWEJ.....	15
4. SKŁAD ORGANÓW JEDNOSTKI DOMINUJĄCEJ.....	15
5. DZIAŁALNOŚĆ GRUPY KAPITAŁOWEJ ZAMET.....	15
6. STRUKTURA WŁASNOŚCIOWA.....	17
7. PODSTAWA SPORZĄDZENIA SKONSOLIDOWANEGO SPRAWOZDANIA FINANSOWEGO.....	18
8. ZASADY RACHUNKOWOŚCI.....	18
9. ZMIANA SZACUNKÓW I KOREKTY BŁĘDÓW.....	19
INFORMACJE DODATKOWE	20
1. OPIS NAJWAŻNIEJSZYCH WYDARZEŃ W OKRESIE SPRAWOZDAWCZYM.....	20
2. CZYNNIKI MAJĄCE WPŁYW NA ZAPREZENTOWANE WYNIKI FINANSOWE.....	20
3. SEGMENTY BRANŻOWE.....	22
4. INFORMACJE ODNOŚNIE ZREALIZOWANIA PROGNOZ.....	23
5. OBJAŚNIENIA DOTYCZĄCE SEZONOWOŚCI LUB CYKLICZNOŚCI.....	23
6. INFORMACJA O ODPISACH I REZERWACH.....	23
7. PORĘCZENIA, GWARANCJE, ZAOBOWIĄZANIA I NALEŻNOŚCI WARUNKOWE.....	24
8. KREDYTY I POŻYCZKI.....	24
9. DYWIDENDY WYPŁACONE I ZAPROPONOWANE DO WYPŁATY.....	25
10. POSTĘPOWANIA SĄDOWE I ADMINISTRACYJNE.....	25
11. TRANSAKCJE Z PODMIOTAMI POWIĄZANYMI.....	25
12. ZATRUDNIENIE I SYTUACJA KADROWA.....	26
13. PERSPEKTYWY ROZWOJU GRUPY KAPITAŁOWEJ.....	26
14. OPIS ISTOTNYCH RYZYK DOTYCZĄCYCH DZIAŁALNOŚCI GRUPY KAPITAŁOWEJ.....	27
15. ZDARZENIA PO ZAKOŃCZENIU OKRESU SPRAWOZDAWCZEGO.....	28
POZOSTAŁE INFORMACJE DO ROZSZERZONEGO SKONSOLIDOWANEGO RAPORTU KWARTALNEGO	29

WYBRANE DANE FINANSOWE

Wybrane dane finansowe skonsolidowane za okres 3 miesięcy zakończony	31 marca 2021 tys. PLN	31 marca 2020 tys. PLN	31 marca 2021 tys. EUR	31 marca 2020 tys. EUR
Przychody netto ze sprzedaży z działalności kontynuowanej	35 665	51 396	7 801	11 691
Zysk (strata) netto z działalności kontynuowanej przypadający akcjonariuszom jednostki dominującej	2	3 894	-	886
Zysk (strata) z działalności operacyjnej	379	4 788	83	1 089
Zysk (strata) netto przypadający akcjonariuszom jednostki dominującej	2	3 894	-	886
Przepływy pieniężne netto z działalności operacyjnej	(4 100)	11 080	(897)	2 520
Przepływy pieniężne netto z działalności inwestycyjnej	(40)	(219)	(9)	(50)
Przepływy pieniężne netto z działalności finansowej	1 658	(4 418)	363	(1 005)
Przepływy pieniężne netto razem	(2 482)	6 443	(543)	1 466

	31 marca 2021 tys. PLN	31 grudnia 2020 tys. PLN	31 marca 2021 tys. EUR	31 grudnia 2020 tys. EUR
Aktywa razem	188 892	181 680	40 532	39 369
Zobowiązania i rezerwy	65 102	57 651	13 969	12 493
Zobowiązania długoterminowe	20 825	21 334	4 469	4 623
Zobowiązania krótkoterminowe	44 277	36 317	9 501	7 870
Kapitał własny	123 790	124 029	26 563	26 876
Kapitał własny przypadający akcjonariuszom jednostki dominującej	123 790	124 029	26 563	26 876
Kapitał zakładowy	74 144	74 144	15 910	16 067

Liczba akcji (w szt.)	105 920 000	105 920 000	105 920 000	105 920 000
Zysk (strata) netto na jedną akcję zwykłą (w PLN)	0,0000	0,0368	-	0,0084
Rozwodniony zysk (strata) netto na jedną akcję zwykłą (w PLN)	0,0000	0,0368	-	0,0084
Wartość księgową na jedną akcję (w PLN)	1,1687	1,1710	0,2508	0,2537
Rozwodniona wartość księgową na jedną akcję (w PLN)	1,1687	1,1710	0,2508	0,2537

Wybrane dane finansowe jednostkowe za okres 3 miesięcy zakończony	31 marca 2021 tys. PLN	31 marca 2020 tys. PLN	31 marca 2021 tys. EUR	31 marca 2020 tys. EUR
Przychody netto ze sprzedaży z działalności kontynuowanej	1 246	1 242	273	283
Zysk (strata) netto z działalności kontynuowanej	263	(787)	58	(179)
Zysk (strata) z działalności operacyjnej	240	381	52	87
Zysk (strata) netto	263	(787)	58	(179)
Przepływy pieniężne netto z działalności operacyjnej	(184)	1 207	(40)	275
Przepływy pieniężne netto z działalności inwestycyjnej	(5)	333	(1)	76
Przepływy pieniężne netto z działalności finansowej	(28)	(34)	(6)	(8)
Przepływy pieniężne netto razem	(217)	1 506	(47)	343

	31 marca 2021 tys. PLN	31 grudnia 2020 tys. PLN	31 marca 2021 tys. EUR	31 grudnia 2020 tys. EUR
Aktywa razem	109 918	109 823	23 586	23 798
Zobowiązania i rezerwy	14 626	14 794	3 138	3 206
Zobowiązania długoterminowe	856	1 346	184	292
Zobowiązania krótkoterminowe	13 770	13 448	2 955	2 914
Kapitał własny	95 292	95 029	20 448	20 592
Kapitał zakładowy	74 144	74 144	15 910	16 067

Liczba akcji (w szt.)	105 920 000	105 920 000	105 920 000	105 920 000
Zysk (strata) netto na jedną akcję zwykłą (w PLN)	0,0025	(0,0074)	0,0005	(0,0017)
Rozwodniony zysk (strata) netto na jedną akcję zwykłą (w PLN)	0,0025	(0,0074)	0,0005	(0,0017)
Wartość księgową na jedną akcję (w PLN)	0,8997	0,8972	0,1931	0,1944
Rozwodniona wartość księgową na jedną akcję (w PLN)	0,8997	0,8972	0,1931	0,1944

Wybrane dane finansowe prezentowane w sprawozdaniu przeliczono na euro w następujący sposób:

- pozycje dotyczące rachunku zysków i strat oraz sprawozdania z przepływów pieniężnych za I kwartał 2021 roku (odpowiednio za I kwartał 2020 roku) przeliczono wg kursu stanowiącego średnią arytmetyczną średnich kursów ogłaszanych przez NBP obowiązujących na ostatni dzień każdego miesiąca. Kurs euro za I kwartał 2021 r. oraz I kwartał 2020 r. wyniósł odpowiednio 4,5721 zł. oraz 4,3963 zł.
- pozycje bilansowe przeliczone wg średniego kursu ogłoszonego przez NBP, obowiązującego na dzień bilansowy, który na 31 marca 2021 roku i 31 grudnia 2020 roku wyniósł odpowiednio 4,6603 zł i 4,5523 zł.

ZAWARTOŚĆ RAPORTU

Rozszerzony skonsolidowany raport kwartalny Grupy Kapitałowej ZAMET, zawiera:

- Skonsolidowane skrócone kwartalne sprawozdanie finansowe Grupy Kapitałowej Zamet obejmujące: skonsolidowane sprawozdanie z sytuacji finansowej na dzień 31 marca 2021 roku, skonsolidowany rachunek zysków i strat wraz ze sprawozdaniem z całkowitych dochodów, skonsolidowane sprawozdanie z przepływów pieniężnych oraz skonsolidowane sprawozdanie ze zmian w kapitale własnym za okres 3 miesięcy zakończony 31 marca 2021 roku oraz dodatkowe noty objaśniające.
- Informacja finansowa Zamet S.A. (Emitent) obejmująca: sprawozdanie z sytuacji finansowej na dzień 31 marca 2021 roku, rachunek zysków i strat wraz ze sprawozdaniem z całkowitych dochodów, sprawozdanie z przepływów pieniężnych oraz sprawozdanie ze zmian w kapitale własnym za okres 3 miesięcy zakończony 31 marca 2021 roku.
- Porównywalne dane finansowe odpowiednio: w przypadku sprawozdania z sytuacji finansowej - na dzień 31 grudnia 2020; w przypadku rachunku zysków i strat oraz sprawozdania z całkowitych dochodów, sprawozdania z przepływów pieniężnych oraz sprawozdania ze zmian w kapitale własnym - za okres 3 miesięcy zakończony dnia 31 marca 2020.
- Informacje dodatkowe w zakresie określonym w Rozporządzeniu Ministra Finansów z dnia 29 marca 2018 r. w sprawie informacji bieżących i okresowych przekazywanych przez emitentów papierów wartościowych oraz warunków uznawania za równoważne informacji wymaganych przepisami prawa państwa niebędącego państwem członkowskim (Dz.U. 2018, poz. 757).

Jednostka dominująca Zamet S.A. na podstawie § 62 ust. 1, Rozporządzeniu Ministra Finansów z dnia 29 marca 2018 r. w sprawie informacji bieżących i okresowych przekazywanych przez emitentów papierów wartościowych oraz warunków uznawania za równoważne informacji wymaganych przepisami prawa państwa niebędącego państwem członkowskim (Dz.U. 2018, poz. 757) nie przekazuje odrębnego kwartalnego raportu jednostkowego. Skonsolidowany raport kwartalny zawiera kwartalną informację finansową o której mowa w § 62 ust. 1 Rozporządzenia.

SKRÓCONE SKONSOLIDOWANE SPRAWOZDANIE FINANSOWE

1. SKONSOLIDOWANY RACHUNEK ZYSKÓW I STRAT

	Okres 3 miesięcy zakończony	
	31 marca 2021 (niebadane)	31 marca 2020 (niebadane)
Działalność kontynuowana		
Przychody netto ze sprzedaży	35 665	51 396
Koszty sprzedanych produktów, towarów i materiałów	(31 138)	(40 670)
Zysk (strata) brutto ze sprzedaży	4 527	10 726
Koszty sprzedaży	(864)	(969)
Koszty ogólnego zarządu	(4 823)	(4 684)
Pozostałe przychody	1 544	844
Pozostałe koszty	(905)	(599)
Zysk (strata) z tytułu utraty wartości należności	900	(530)
Zysk (strata) z działalności operacyjnej	379	4 788
Przychody finansowe	558	2 375
Koszty finansowe	(931)	(2 207)
Zysk (strata) brutto	6	4 956
Podatek dochodowy	(4)	(1 062)
Zysk (strata) netto	2	3 894
Zysk netto przypisany:		
akcjonariuszom jednostki dominującej	2	3 894
akcjonariuszom niekontrolującym	-	-
Średnia ważona i średnia ważona rozwodniona liczba akcji	105 920 000	105 920 000
Zysk / (strata) i rozwodniony zysk / (strata) na 1 akcję (zł)	0,0000	0,0368

2. SKONSOLIDOWANE SPRAWOZDANIE Z CAŁKOWITYCH DOCHODÓW

	Okres 3 miesięcy zakończony	
	31 marca 2021 (niebadane)	31 marca 2020 (niebadane)
Zysk (strata) netto	2	3 894
Inne całkowite dochody podlegające przeklasyfikowaniu do zysków i strat:	(241)	(1 032)
Wycena instrumentów zabezpieczających	(298)	(1 273)
Podatek dochodowy	57	241
Inne całkowite dochody niepodlegające przeklasyfikowaniu do zysków i strat:	-	-
Razem inne całkowite dochody	(241)	(1 032)
Całkowite dochody ogółem	(239)	2 862
- przypadające akcjonariuszom jednostki dominującej	(239)	2 862
- przypadające akcjonariuszom niekontrolującym	-	-

3. SKONSOLIDOWANE SPRAWOZDANIE Z SYTUACJI FINANSOWEJ

	31 marca 2021 (niebadane)	31 grudnia 2020
Aktywa trwałe	72 567	72 952
Rzeczowe aktywa trwałe	70 874	71 974
Aktywa niematerialne	320	334
Aktywa z tytułu podatku odroczonego	1 373	644
Aktywa obrotowe	116 325	108 728
Zapasy	4 777	2 625
Aktywa z tytułu umów	36 526	38 938
Należności z tytułu dostaw i usług	32 445	21 921
Należności z tytułu podatku dochodowego	547	547
Pozostałe należności	3 828	5 557
Pozostałe aktywa obrotowe	2 101	557
Środki pieniężne i ich ekwiwalenty	34 824	37 306
Aktywa trwałe przeznaczone do sprzedaży	1 277	1 277
Aktywa razem	188 892	181 680

	31 marca 2021 (niebadane)	31 grudnia 2020
Kapitał własny	123 790	124 029
Kapitał zakładowy	74 144	74 144
Kapitał zapasowy	24 116	24 116
Kapitał rezerwowany	20 736	20 736
Zyski zatrzymane / (niepokryte straty)	4 794	5 033
Kapitał przypadający akcjonariuszom jednostki dominującej	123 790	124 029
Zobowiązania długoterminowe	20 825	21 334
Kredyty i pożyczki	1 136	1 418
Zobowiązania z tytułu leasingu	9 257	9 317
Rezerwy z tytułu podatku odroczonego	1 116	882
Rezerwy długoterminowe	9 316	9 717
Zobowiązania krótkoterminowe	44 277	36 317
Kredyty i pożyczki	3 520	1 129
Zobowiązania z tytułu leasingu	1 553	1 431
Zobowiązania z tytułu dostaw i usług	18 171	15 194
Zobowiązania z tytułu umów	1 383	1 968
Rezerwy krótkoterminowe	3 258	3 606
Pozostałe zobowiązania finansowe	939	507
Pozostałe zobowiązania	15 453	12 482
Kapitał i zobowiązania razem	188 892	181 680

4. SKONSOLIDOWANE SPRAWOZDANIE Z PRZEPLÝWÓW PIENIĘŻNYCH

	Okres 3 miesięcy zakończony	
	31 marca 2021 (niebadane)	31 marca 2020 (niebadane)
<u>Działalność operacyjna</u>		
Zysk (strata) brutto	6	4 956
Korekty razem	(4 106)	6 124
Amortyzacja	1 669	2 176
Odsetki i udziały w zyskach (dywidendy)	165	311
(Zysk) strata z tytułu działalności inwestycyjnej	90	1 383
Zmiana stanu rezerw	(749)	(231)
Zmiana stanu zapasów	(2 152)	(713)
Zmiana stanu należności	(8 795)	(2 105)
Zmiana stanu aktywów z tytułu umów	2 412	(5 067)
Zmiana stanu zobowiązań krótkoterminowych, z wyjątkiem kredytów i leasingu	5 857	9 570
Zmiana stanu zobowiązań z tytułu umów	(585)	2 260
Zmiana stanu pozostałych aktywów obrotowych	(1 544)	(1 204)
Podatek dochodowy zapłacony	(279)	(217)
Inne korekty	(195)	(39)
Przepływy pieniężne netto z działalności operacyjnej	(4 100)	11 080
<u>Działalność inwestycyjna</u>		
Wpływy	62	693
Zbycie wartości niematerialnych oraz rzeczowych aktywów trwałych	62	693
Wydatki	(102)	(912)
Nabycie wartości niematerialnych oraz rzeczowych aktywów trwałych	(102)	(912)
Przepływy pieniężne netto z działalności inwestycyjnej	(40)	(219)
<u>Działalność finansowa</u>		
Wpływy	2 309	-
Kredyty i pożyczki	2 309	-
Wydatki	(651)	(4 418)
Spląty kredytów i pożyczek	(200)	(3 770)
Płatności zobowiązań z tytułu umów leasingu finansowego	(286)	(337)
Odsetki	(165)	(311)
Przepływy pieniężne netto z działalności finansowej	1 658	(4 418)
Przepływy pieniężne netto razem	(2 482)	6 443
Środki pieniężne na początek okresu	37 306	26 659
Środki pieniężne na koniec okresu	34 824	33 102

5. SKONSOLIDOWANE SPRAWOZDANIE ZE ZMIAN W KAPITALE WŁASNYM

	Kapitał zakładowy	Kapitał zapasowy	Kapitał rezerwowy	Pozostałe kapitały rezerwowe	Zyski zatrzymane / (niepokryte straty)	Kapitał własny Razem
Stan na 1 stycznia 2021 r.	74 144	24 116	20 736	-	5 033	124 029
Zysk (strata) netto za okres	-	-	-	-	2	2
Inne całkowite dochody	-	-	-	-	(241)	(241)
Razem całkowite dochody	-	-	-	-	(239)	(239)
Przeniesienie zysku na kapitał zapasowy	-	-	-	-	-	-
Stan na 31 marca 2021 r.	74 144	24 116	20 736	-	4 794	123 790
Stan na 1 stycznia 2020 r.	74 144	142 838	-	5 290	(107 551)	114 721
Zysk (strata) netto	-	-	-	-	9 866	9 866
Inne całkowite dochody	-	-	-	-	(558)	(558)
Razem całkowite dochody	-	-	-	-	9 308	9 308
Przeniesienie zysku na kapitał zapasowy	-	8 240	-	-	(8 240)	-
Utworzenie kapitału rezerwowego	-	(20 736)	20 736	-	-	-
Pokrycie strat z lat ubiegłych	-	(106 226)	-	(5 290)	111 516	-
Stan na 31 grudnia 2020 r.	74 144	24 116	20 736	-	5 033	124 029
Stan na 1 stycznia 2020 r.	74 144	142 838	-	5 290	(107 551)	114 721
Zysk (strata) netto za okres	-	-	-	-	3 894	3 894
Inne całkowite dochody	-	-	-	-	(1 032)	(1 032)
Razem całkowite dochody	-	-	-	-	2 862	2 862
Przeniesienie zysku na kapitał zapasowy	-	-	-	-	-	-
Stan na 31 marca 2020 r.	74 144	142 838	-	5 290	(104 689)	117 583

INFORMACJA FINANSOWA ZAMET S.A.

1. RACHUNEK ZYSKÓW I STRAT

	Okres 3 miesięcy zakończony	
	31 marca 2021 (niebadane)	31 marca 2020 (niebadane)
Działalność kontynuowana		
Przychody netto ze sprzedaży	1 246	1 242
Koszty sprzedanych produktów, towarów i materiałów	(504)	(604)
Zysk (strata) brutto ze sprzedaży	742	638
Koszty sprzedaży	(35)	(28)
Koszty ogólnego zarządu	(579)	(526)
Pozostałe przychody	102	339
Pozostałe koszty	(5)	(12)
Zysk (strata) z tytułu utraty wartości należności	15	(30)
Zysk (strata) z działalności operacyjnej	240	381
Przychody finansowe	-	54
Koszty finansowe	(73)	(137)
Zysk (strata) brutto	167	298
Podatek dochodowy	96	(1 085)
Zysk (strata) netto	263	(787)
Średnia ważona i średnia ważona rozwodniona liczba akcji	105 920 000	105 920 000
Zysk / (strata) i rozwodniony zysk / (strata) na 1 akcję (zł)	0,0000	(0,0074)

2. SPRAWOZDANIE Z CAŁKOWITYCH DOCHODÓW ZAMET S.A.

	Okres 3 miesięcy zakończony	
	31 marca 2021 (niebadane)	31 marca 2020 (niebadane)
Zysk (strata) netto	263	(787)
Inne całkowite dochody podlegające przeklasyfikowaniu do zysków i strat:	-	-
Wycena instrumentów zabezpieczających	-	-
Podatek dochodowy	-	-
Inne całkowite dochody niepodlegające przeklasyfikowaniu do zysków i strat	-	-
Razem inne całkowite dochody	-	-
Całkowite dochody ogółem	263	(787)
- przypadające akcjonariuszom jednostki dominującej	263	(787)
- przypadające akcjonariuszom niekontrolującym	-	-

3. SPRAWOZDANIE Z SYTUACJI FINANSOWEJ

	31 marca 2021 (niebadane)	31 grudnia 2020
Aktywa trwałe	78 443	78 393
Rzeczowe aktywa trwałe	209	163
Aktywa niematerialne	3	4
Inwestycje długoterminowe	78 231	78 226
Aktywa obrotowe	31 475	31 430
Należności z tytułu dostaw i usług	814	770
Pozostałe należności	108	10
Należności z tytułu podatku dochodowego	348	348
Aktywa z tytułu umów	357	357
Środki pieniężne i ich ekwiwalenty	29 670	29 887
Pozostałe aktywa obrotowe	178	58
Aktywa razem	109 918	109 823

	31 marca 2021 (niebadane)	31 grudnia 2020
Kapitał własny	95 292	95 029
Kapitał zakładowy	74 144	74 144
Kapitał rezerwowy	20 736	20 736
Zyski zatrzymane / (niepokryte straty)	412	149
Kapitał przypadający akcjonariuszom jednostki dominującej	95 292	95 029
Zobowiązania długoterminowe	856	1 346
Rezerwy długoterminowe	270	373
Rezerwa z tytułu odroczonego podatku dochodowego	484	940
Zobowiązania z tytułu leasingu	102	33
Zobowiązania krótkoterminowe	13 770	13 448
Zobowiązania z tytułu leasingu	138	146
Zobowiązania z tytułu dostaw i usług	1 649	1 694
Zobowiązania z tytułu umów	479	479
Rezerwy krótkoterminowe	330	323
Pozostałe zobowiązania	11 174	10 806
Kapitał i zobowiązania razem	109 918	109 823

4. SPRAWOZDANIE Z PRZEPLÝWÓW PIENIĘŻNYCH

	Okres 3 miesięcy zakończony	
	31 marca 2021 (niebadane)	31 marca 2020 (niebadane)
<u>Działalność operacyjna</u>		
Zysk (strata) brutto	167	298
Korekty razem	(351)	909
Amortyzacja	42	50
(Zyski) straty z tytułu różnic kursowych	22	-
Odsetki i udziały w zyskach (dywidendy)	2	4
(Zysk) strata z tytułu działalności inwestycyjnej	-	(2)
Zmiana stanu rezerw	(96)	(200)
Zmiana stanu należności	(142)	1 029
Zmiana stanu zobowiązań z tytułu umów	-	-
Zmiana stanu zobowiązań krótkoterminowych, z wyjątkiem kredytów i leasingu	232	3
Zmiana stanu pozostałych aktywów obrotowych	(120)	(35)
Podatek dochodowy zapłacony	(269)	-
Inne korekty	(22)	60
Przepływy pieniężne netto z działalności operacyjnej	(184)	1 207
<u>Działalność inwestycyjna</u>		
Wpływy	-	336
Zbycie wartości niematerialnych oraz rzeczowych aktywów trwałych	-	336
Wydatki	(5)	(3)
Nabycie wartości niematerialnych oraz rzeczowych aktywów trwałych	-	(3)
Nabycie udziałów w podmiotach zależnych	(5)	-
Przepływy pieniężne netto z działalności inwestycyjnej	(5)	333
<u>Działalność finansowa</u>		
Wpływy	-	-
Wydatki	(28)	(34)
Płatności zobowiązań z tytułu umów leasingu finansowego	(26)	(30)
Odsetki	(2)	(4)
Przepływy pieniężne netto z działalności finansowej	(28)	(34)
Przepływy pieniężne netto razem	(217)	1 506
Środki pieniężne na początek okresu	29 887	21 298
Środki pieniężne na koniec okresu	29 670	22 804

5. SPRAWOZDANIE ZE ZMIAN W KAPITALE WŁASNYM

	Kapitał zakładowy	Kapitał zapasowy	Kapitał rezerwowy	Pozostałe kapitały rezerwowe	Zyski zatrzymane	Razem
Stan na 1 stycznia 2021 r.	74 144	-	20 736	-	149	95 029
Zysk (strata) netto za okres	-	-	-	-	263	263
Inne całkowite dochody	-	-	-	-	-	-
Razem całkowite dochody	-	-	-	-	263	263
Przeniesienie zysku na kapitał zapasowy	-	-	-	-	-	-
Stan na 31 marca 2021 r.	74 144	-	20 736	-	412	95 292
Stan na 1 stycznia 2020 r.	74 144	126 962	-	5 290	(111 553)	94 843
Zysk (strata) netto	-	-	-	-	184	184
Inne całkowite dochody	-	-	-	-	2	2
Razem całkowite dochody	-	-	-	-	186	186
Utworzenie kapitału rezerwowego	-	(20 736)	20 736	-	-	-
Pokrycie strat z lat ubiegłych	-	(106 226)	-	(5 290)	111 516	-
Stan na 31 grudnia 2020 r.	74 144	-	20 736	-	149	95 029
Stan na 1 stycznia 2020 r.	74 144	126 962	-	5 290	(111 553)	94 843
Zysk (strata) netto	-	-	-	-	(787)	(787)
Inne całkowite dochody	-	-	-	-	-	-
Razem całkowite dochody	-	-	-	-	(787)	(787)
Przeniesienie zysku na kapitał zapasowy	-	-	-	-	-	-
Stan na 31 marca 2020 r.	74 144	126 962	-	5 290	(112 340)	94 056

PODSTAWOWE INFORMACJE O GRUPIE KAPITAŁOWEJ EMITENTA

1. INFORMACJE OGÓLNE

Grupa Kapitałowa Zamet („Grupa”, „Grupa Kapitałowa”) składa się z Zamet S.A. („jednostka dominująca”, „Spółka”) i jej spółek zależnych. Skonsolidowany raport kwartalny Grupy obejmuje I kwartał 2021 roku tj. okres 3 miesięcy zakończony dnia 31 marca 2021 roku. Rachunek zysków i strat, sprawozdanie z całkowitych dochodów oraz sprawozdanie z przepływów pieniężnych obejmują dane za okres 3 miesięcy zakończony dnia 31 marca 2021 roku oraz dane porównawcze za okres 3 miesięcy zakończony dnia 31 marca 2020 roku. Sprawozdanie z sytuacji finansowej obejmuje dane na dzień 31 marca 2021 roku oraz dane porównywalne na dzień 31 grudnia 2020 roku.

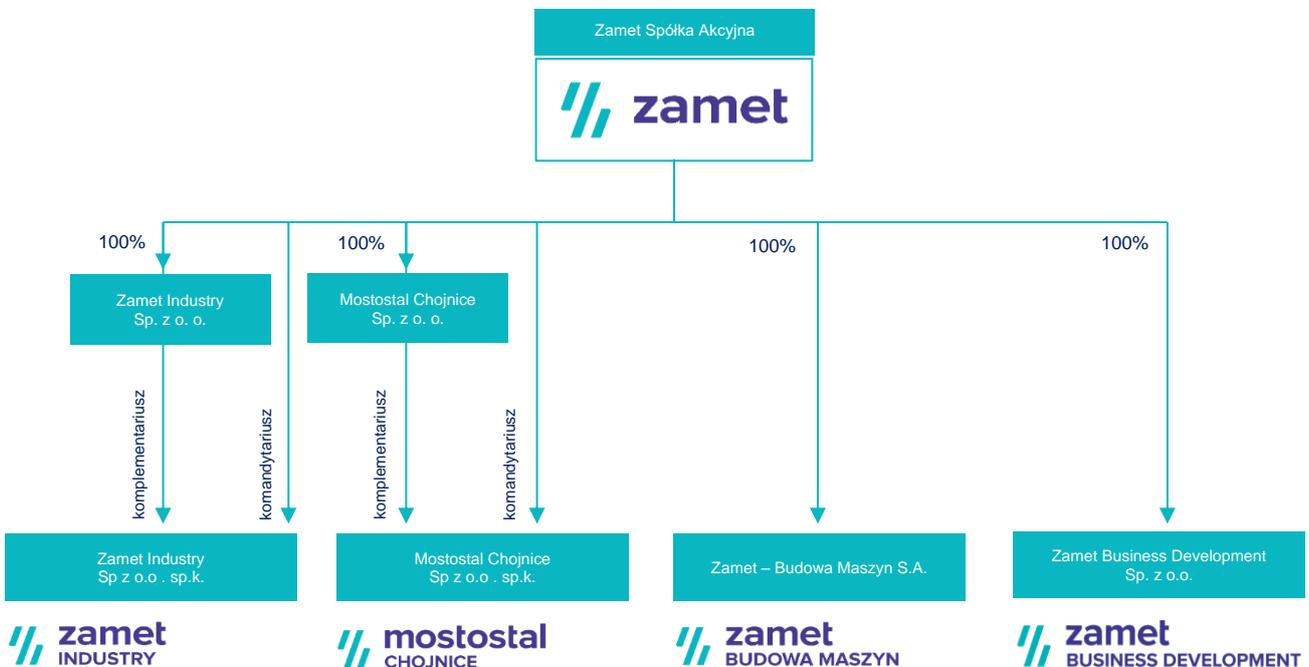
Jednostka dominująca Zamet S.A. z siedzibą w Piotrkowie Trybunalskim, ul. Dmowskiego 38B, jest wpisana do rejestru przedsiębiorców Krajowego Rejestru Sądowego przez Sąd Rejonowy dla Łodzi Śródmieścia w Łodzi, XX Wydział Gospodarczy Krajowego Rejestru Sądowego pod nr KRS: 0000340251. Spółce nadano numer statystyczny REGON 100538529. Czas trwania jednostki dominującej oraz jednostek wchodzących w skład Grupy Kapitałowej jest nieoznaczony.

Bezpośrednią kontrolę nad Grupą sprawuje TDJ EQUITY III Sp. z o. o. Pośrednią kontrolę nad Grupą sprawuje TDJ S.A. Podmiotem sprawującym kontrolę nad Grupą na najwyższym szczeblu jest Pan Tomasz Domogała (Przewodniczący Rady Nadzorczej Zamet S.A.).

Niniejszy raport kwartalny Grupy został przez Zarząd zatwierdzony do publikacji w dniu 31 maja 2021 roku.

2. OPIS ORGANIZACJI GRUPY KAPITAŁOWEJ

Struktura Grupy Kapitałowej Zamet na dzień 31 marca 2021 roku była następująca:



Zamet Spółka Akcyjna z siedzibą w Piotrkowie Trybunalskim (jednostka dominująca, Emitent), zarejestrowana w rejestrze przedsiębiorców Krajowego Rejestru Sądowego przez Sąd Rejonowy dla Łodzi-Śródmieścia w Łodzi, XX Wydział Krajowego Rejestru Sądowego pod numerem KRS: 0000340251. Przed dniem 2 stycznia 2018 roku, w ramach spółki funkcjonowały dwa zakłady produkcyjne: w Piotrkowie Trybunalskim oraz w Chojnicach, które w dniu 2 stycznia 2018 roku zostały wniesione jako aport Zamet Spółki Akcyjnej do spółek komandytowych, odpowiednio pod firmą: Zamet Industry Spółka z ograniczoną odpowiedzialnością sp.k. oraz Mostostal Chojnice Spółka z ograniczoną odpowiedzialnością sp.k. Od dnia 2 stycznia 2018 roku, spółka Zamet S.A. prowadzi działalność o charakterze holdingowym oraz świadczy usługi wsparcia dla jednostek podporządkowanych w obszarze obsługi kadrowo-płacowej, rachunkowej, kontrolingu oraz IT. Spółka jest emitentem papierów wartościowych, dopuszczonych do obrotu na rynku regulowanym, Giełdzie Papierów Wartościowych w Warszawie.

Zamet Industry spółka z ograniczoną odpowiedzialnością z siedzibą w Piotrkowie Trybunalskim (jednostka zależna), zarejestrowana w rejestrze przedsiębiorców Krajowego Rejestru Sądowego przez Sąd Rejonowy dla Łodzi-Śródmieścia w Łodzi, XX Wydział Krajowego Rejestru Sądowego pod numerem KRS: 0000689389. Jedynym wspólnikiem jest Zamet S.A. posiadający tym samym 100% udziału w ogólnej liczbie głosów. Zamet Industry Spółka z ograniczoną odpowiedzialnością jest wspólnikiem w Zamet Industry SK Spółka z ograniczoną odpowiedzialnością z siedzibą w Piotrkowie Trybunalskim.

Zamet Industry SK spółka z ograniczoną odpowiedzialnością (dawniej: Zamet Industry spółka z ograniczoną odpowiedzialnością spółka komandytowa) z siedzibą w Piotrkowie Trybunalskim (jednostka zależna), zarejestrowana w rejestrze przedsiębiorców Krajowego Rejestru Sądowego przez Sąd Rejonowy dla Łodzi-Śródmieścia w Łodzi, XX Wydział Krajowego Rejestru Sądowego pod numerem KRS: 0000897010. Wspólnikami spółki są Zamet S.A. oraz Zamet Industry Sp. z o.o. z siedzibą w Piotrkowie Trybunalskim. Zamet Industry SK Sp. z o.o. prowadzi działalność o charakterze produkcyjno – usługowym w branży konstrukcji stalowych oraz maszyn i urządzeń dla przemysłu. Zmiana formy prawnej Zamet Industry spółka z ograniczoną odpowiedzialnością spółka komandytowa na Zamet Industry SK spółka z ograniczoną odpowiedzialnością zostało zarejestrowane w dniu 30 kwietnia 2021 roku.

Mostostal Chojnice spółka z ograniczoną odpowiedzialnością z siedzibą w Chojnicach (jednostka zależna), wpisana do rejestru przedsiębiorców Krajowego Rejestru Sądowego przez Sąd Rejonowy Gdańsk – Północ w Gdańsku, VIII Wydział Gospodarczy Krajowego Rejestru Sądowego pod numerem KRS: 0000685947. Jedynym wspólnikiem jest Zamet S.A. posiadający tym samym 100% udziału w ogólnej liczbie głosów. Mostostal Chojnice Spółka z ograniczoną odpowiedzialnością jest wspólnikiem komplementariuszem w Mostostal Chojnice Spółka z ograniczoną odpowiedzialnością spółce komandytowej z siedzibą w Chojnicach.

Mostostal Chojnice spółka z ograniczoną odpowiedzialnością spółka komandytowa z siedzibą w Chojnicach (jednostka zależna), wpisana do rejestru przedsiębiorców Krajowego Rejestru Sądowego przez Sąd Rejonowy Gdańsk – Północ w Gdańsku, VIII Wydział Gospodarczy Krajowego Rejestru Sądowego pod numerem KRS: 0000699539. Wspólnikami spółki są Zamet S.A. (komandytariusz) oraz Mostostal Chojnice Sp. z o.o. z siedzibą w Chojnicach (komplementariusz). Wartość wkładu wniesionego oraz wysokość sumy komandytowej 46.135,0 tys. zł. Mostostal Chojnice Sp. z o.o. Sp. k. prowadzi działalność o charakterze produkcyjno – usługowym w branży konstrukcji stalowych oraz maszyn i urządzeń dla przemysłu.

Zamet Budowa Maszyn Spółka Akcyjna z siedzibą w Tarnowskich Górach (jednostka zależna), wpisana do rejestru przedsiębiorców Krajowego Rejestru Sądowego przez Sąd Rejonowy w Gliwicach, X Wydział Gospodarczy Krajowego Rejestru Sądowego pod numerem KRS: 0000289560. W ramach spółki funkcjonuje także zakład w Bytomiu, przy ul. Fabrycznej 1, powstały w oparciu o wydział mechaniczny dawnej Huty Zygmunt S.A. nie stanowiący oddziału w rozumieniu ustawy z dnia 2 lipca 2004 r. o swobodzie działalności gospodarczej (Dz.U. 2004 nr 173 poz. 1807 z późn. zm.). Jedynym akcjonariuszem Zamet Budowa Maszyn S.A. jest Zamet S.A. posiadając tym samym 100% akcji w kapitale zakładowym dających tyle samo głosów na Walnym Zgromadzeniu Akcjonariuszy. Spółka prowadzi działalność o charakterze produkcyjno – usługowym w branży konstrukcji stalowych oraz maszyn i urządzeń dla przemysłu. Skonsolidowanym sprawozdaniem finansowym objęte są wszystkie wyżej wymienione spółki.

Zamet Business Development spółka z ograniczoną odpowiedzialnością z siedzibą w Piotrkowie Trybunalskim (jednostka zależna) wpisana do rejestru przedsiębiorców Krajowego Rejestru Sądowego przez Sąd Rejonowy dla Łodzi-Śródmieścia w Łodzi, XX Wydział Krajowego Rejestru Sądowego pod numerem KRS: 0000884508. Jedynym wspólnikiem spółki jest Zamet S.A. posiadający tym samym 100% udziału w ogólnej liczbie głosów. Spółka została powołana w celu efektywnego wykorzystania potencjału Grupy Zamet na rynku poprzez utworzenie struktury wspierającej synergię pomiędzy poszczególnymi spółkami, wsparcie działań handlowych oraz rozwój biznesu poprzez poszukiwanie nowych możliwości wykorzystania zasobów Grupy na nowych rynkach.

3. ZMIANY W STRUKTURZE GRUPY KAPITAŁOWEJ

W okresie sprawozdawczym utworzona została nowa spółka pod firmą Zamet Business Development spółka z ograniczoną odpowiedzialnością. Kapitał zakładowy Spółki wynosi 5.000,00 zł (pięć tysięcy złotych) i dzieli się na 100 udziałów o wartości nominalnej 50,00 zł (pięćdziesiąt złotych) każdy.

W dniu 30 kwietnia 2021 roku Sąd Rejonowy dla Łodzi Śródmieścia w Łodzi XX Wydział Gospodarczy KRS zarejestrował przekształcenie spółki Zamet Industry spółka z ograniczoną odpowiedzialnością spółka komandytowa na Zamet Industry SK spółka z ograniczoną odpowiedzialnością.

W okresie sprawozdawczym oraz po jego zakończeniu, do dnia publikacji niniejszego raportu, nie wystąpiły inne zmiany w strukturze Grupy Kapitałowej Emitenta.

4. SKŁAD ORGANÓW JEDNOSTKI DOMINUJĄCEJ

Zarząd

W skład Zarządu jednostki dominującej na dzień 31 marca 2021 roku wychodzili:

- Artur Jeziorowski - Prezes Zarządu
- Adrian Smeja - Wiceprezes Zarządu ds. finansowych

W okresie od dnia 1 stycznia 2021 roku do dnia publikacji niniejszego raportu nie miały miejsca zmiany w składzie Zarządu Emitenta.

Rada Nadzorcza

W skład Rady Nadzorczej jednostki dominującej na dzień 31 marca 2021 roku wychodzili:

- Tomasz Domogała - Przewodniczący Rady Nadzorczej
- Czesław Kisiel - Wiceprzewodniczący Rady Nadzorczej
- Magdalena Zajączkowska-Ejsymont - Członek Rady Nadzorczej
- Jacek Leonkiewicz - Członek Rady Nadzorczej
- Tomasz Kruk - Niezależny Członek Rady Nadzorczej
- Dorota Wyjadłowska - Niezależny Członek Rady Nadzorczej

W okresie od dnia 1 stycznia 2021 roku do dnia publikacji niniejszego sprawozdania nie miały miejsca zmiany w składzie Rady Nadzorczej Emitenta.

5. DZIAŁALNOŚĆ GRUPY KAPITAŁOWEJ ZAMET

W okresie sprawozdawczym, Grupa Zamet działała na wybranych sektorach szeroko rozumianego rynku wielkogabarytowych konstrukcji stalowych oraz maszyn i urządzeń dla przemysłu, z których najważniejsze to:

- sektor offshore
- sektor urządzeń dźwigowych i przeładunkowych
- sektor maszyn i urządzeń dla hutnictwa i metalurgii
- sektor maszyn i urządzeń dla górnictwa
- sektor obejmujący konstrukcje stalowe mostów, wiaduktów oraz obiektów budowlanych
- sektor usług obróbki metali.

Model biznesowy Grupy Kapitałowej Zamet, opiera się na oferowaniu usług wytwarzania konstrukcji i urządzeń, głównie na podstawie dokumentacji projektowej powierzonej przez klientów (urządzenia dla sektora offshore, urządzenia dźwigowe i przeładunkowe), a także na dostarczaniu maszyn i urządzeń wytwarzanych w oparciu o własne koncepcje i rozwiązania technologiczne (urządzenia dla przemysłu hutniczego, metalurgicznego oraz spożywczego). Większość produkcji realizowanej przez spółki Grupy Kapitałowej Zamet, ma w dużym stopniu charakter jednostkowy i indywidualny. Poniżej zaprezentowane zostały główne obszary kompetencji Grupy.

Sektor offshore

Zakres oferowanych urządzeń dostarczanych na potrzeby sektora offshore, obejmuje urządzenia podwodne (subsea) oraz urządzenia stanowiące wyposażenie platform wiertniczych. Sektor ten jest powiązany z działalnością oraz marką Zamet Industry w Piotrkowie Trybunalskim oraz Mostostal Chojnice w Chojnicach. Produkcja urządzeń dla rynku ropy i gazu jest realizowana na podstawie dokumentacji technicznej powierzonej przez naszych odbiorców. W ramach indywidualnych zleceń dokonujemy również zmian i uzupełnień do dokumentacji uzgodnionych z klientami. Charakter produkcji jest ściśle zindywidualizowany ze względu na potrzeby i oczekiwania kontrahenta. Urządzenia produkowane w segmencie offshore mogą być także wyposażone w układy hydrauliczne i elektryczne, a przed wysłaniem do klienta przechodzą testy funkcjonalności przeprowadzane pod nadzorem odbiorcy końcowego.

Urządzenia dźwigowe i przeładunkowe

Zakres oferowanych urządzeń dostarczanych na potrzeby sektora urządzeń dźwigowych i przeładunkowych, obejmuje głównie elementy dźwigów i suwnic, w tym suwnic bramowych oraz kontenerowych, przeznaczonych do pracy w portach przeładunkowych. Ponadto sektor ten obejmuje urządzenia przeładunkowe (ang. ship loading & unloading systems). Tego typu urządzenia, ważące od kilkuset do kilku tysięcy ton, wykorzystywane są do załadunku, wyładunku, przeładunku, zgarniania oraz transportowania materiałów sypkich. Ich przeznaczeniem są przede wszystkim nabrzeża portowe, elektrownie i kopalnie. Do tej grupy produktów należą także takie urządzenia jak portowe urządzenia załadunkowe lub wyładunkowe, zwałowarki, ładowarki, koparki wielonaczyniowe, zgarniarki portalowe, wywrotnice wagonowe, dźwigi kontenerowe i suwnice bramowe. Grupa Kapitałowa Zamet produkuje tego rodzaju urządzenia w oparciu o dokumentację i rozwiązania techniczne, dostarczone przez klienta.

Maszyny i urządzenia dla hutnictwa i metalurgii

Do grupy produktów sektora maszyn i urządzeń dla hutnictwa i metalurgii należą przede wszystkim maszyny i urządzenia hutnicze oraz maszyny dla przemysłu przetwórstwa stali, a także linie technologiczne i urządzenia do przetwórstwa metali nieżelaznych. W ramach maszyn i urządzeń hutniczych oraz dla przemysłu przetwórstwa stali, Grupa oferuje m.in. urządzenia linii ciągłego odlewania stali, urządzenia linii walcowniczych, linie do cięcia stali, prostownice do blach, profili i rur, manipulatory i młoty kuzienne, prasy hydrauliczne dla różnych zastosowań. W zakresie dostaw urządzeń do przetwórstwa metali nieżelaznych, Zamet Budowa Maszyn S.A. posiada doświadczenie w realizacji całego szeregu urządzeń niezbędnych do prowadzenia procesów technologicznych przetwórstwa metali nieżelaznych, co w efekcie daje możliwość projektowania i wykonania zarówno odrębnych urządzeń czy podzespołów, jak i całych kompletnych ciągów technologicznych, takich jak kompleksowe linie do wyciskania rur i profili ze stopów aluminium i miedzi, składające się z poziomych pras hydraulicznych, nagrzewnic indukcyjnych i wybiegów, ciągniki ławowe i bębnowe, linie walcownicze, linie ciągłego odlewania wlewków, linie cięcia taśm na arkusze.

Maszyny i urządzenia dla górnictwa

Sektor maszyn i urządzeń dla górnictwa obejmuje m.in. urządzenia służące do transportu pionowego kopalni głębinowych (koła linowe, naczynia wyciągowe – skipy oraz klatki) jak również maszyny do mechanicznej przeróbki węgla (m.in. filtry, odmulniki, wzbogacalniki). Odbiorcami są polskie kopalnie oraz zagraniczni kontrahenci. Działalność ta jest realizowana głównie przy wykorzystaniu kompetencji zakładu Zamet Industry w Piotrkowie Trybunalskim, we współpracy z Zamet Budowa Maszyn w Tarnowskich Górach i Bytomiu.

Konstrukcje stalowe mostów, wiaduktów oraz obiektów budowlanych

W ramach sektora konstrukcji stalowych mostów, wiaduktów oraz obiektów budowlanych, można wyodrębnić: budownictwo ogólne (hale, budynki użyteczności publicznej itp.), budownictwo przemysłowe (stalowe konstrukcje obiektów przemysłowych, np. rafinerii), budownictwo specjalne (najbardziej skomplikowane technologicznie projekty, konstrukcje rurowe, farmy rybne, wieże, pokrywy lukowe, pozostałe nietypowe obiekty architektoniczne), obiekty sportowe (m.in. zadaszenia stadionów), mosty (konstrukcje stalowe mostów, wiaduktów kolejowych, kładek itp.). Odbiorcami konstrukcji wytwarzanych w ramach tego sektora są zarówno podmioty krajowe jak i zagraniczne, zazwyczaj generalni wykonawcy inwestycji infrastrukturalnych. Sektor ten jest powiązany z kompetencjami i zasobami Mostostal Chojnice.

Usługi obróbki metali

Grupa Kapitałowa Zamet dysponuje technologiami mechanicznymi, spawalniczymi i malarskimi pozwalającymi świadczyć usługi w zakresie obróbki mechanicznej, spawania konstrukcji stalowych oraz malowania i zabezpieczeń antykorozyjnych. Powyższe usługi świadczone jako odrębne zlecenia bądź też jako jeden z elementów w ramach kontraktów na budowę urządzeń wielkogabarytowych. Główna działalność w tym zakresie jest świadczona przy wykorzystaniu parku maszynowego Zamet Budowa Maszyn w Tarnowskich Górach i Bytomiu.

Działalność Zamet S.A.

Zamet Spółka Akcyjna prowadzi działalność o charakterze holdingowym, sprawując kontrolę i nadzór nad podmiotami podporządkowanymi oraz świadcząc na ich rzecz usługi wspólne o charakterze księgowym, administracyjnym, związanym z obsługą informatyczną, kadrowo – płacową oraz HR.

6. STRUKTURA WŁASNOŚCIOWA

Kapitał zakładowy Spółki Zamet Spółki Akcyjnej wynosi 74.144.000,00 zł i dzieli się na 105.920.000 akcji zwykłych na okaziciela:

- 32.428.500 akcji serii A o numerach od 00.000.001 do 32.428.500;
- 63.871.500 akcji serii B o numerach od 00.000.001 do 63.871.500;
- 9.620.000 akcji serii C o numerach od 00.000.001 do 9.620.000.

Jedna akcja daje prawo do jednego głosu. Ogólna liczba głosów na Walnym Zgromadzeniu, wynikająca ze wszystkich wyemitowanych akcji wynosi 105.920.000. Zgodnie z otrzymanymi od akcjonariuszy powiadomieniami dotyczącymi stanu posiadania, struktura posiadania znacznych pakietów akcji na dzień niniejszego raportu przedstawia się następująco:

Akcjonariusz	Liczba akcji / głosów	Udział w ogólnej liczbie akcji / głosów
TDJ Equity III Sp. z o.o.	59 770 372	56,43%
Nationale Nederlanden OFE	12 984 007	12,26%
Quercus TFI S.A.	5 368 336	5,07%
Pozostali akcjonariusze	27 797 285	26,24%
Razem	105 920 000	100,00 %

W okresie sprawozdawczym, jak również po jego zakończeniu do dnia publikacji niniejszego raportu, Emitent nie otrzymał zawiadomień dotyczących zmian stanu posiadania znacznych pakietów akcji.

TDJ Equity III Sp. z o.o. jest podmiotem bezpośrednio zależnym od spółki TDJ S.A. z siedzibą w Katowicach i pośrednio zależnym od Pana Tomasza Domogały – Przewodniczącego Rady Nadzorczej Emitenta. Na dzień publikacji niniejszego raportu, wg najlepszej wiedzy zarządu, Pan Tomasz Domogała nie posiada bezpośrednio akcji Emitenta, natomiast pośrednio, poprzez spółki zależne, posiada 59.770.372 akcji zwykłych na okaziciela Zamet Spółki Akcyjnej, które to akcje stanowią 56,43 % kapitału zakładowego Spółki oraz dają prawo do 59.770.372 głosów na Walnym Zgromadzeniu, stanowiących 56,43 % ogólnej liczby głosów.

Zarządowi nie są znane ograniczenia dotyczące przenoszenia praw własności powyższych akcji ani żadne inne umowy, które mogą spowodować zmiany struktury akcjonariatu w przyszłości. Wyemitowane akcje nie posiadają żadnych ograniczeń odnośnie wykonywania prawa głosu, nie istnieją również żadne inne papiery wartościowe mogące dawać specjalne uprawnienia kontrolne.

W okresie sprawozdawczym, oraz po jego zakończeniu do dnia publikacji niniejszego sprawozdania emitent nie otrzymał od osób zarządzających lub nadzorujących zawiadomień o nabyciu lub zbyciu akcji emitenta przez osoby zobowiązane lub osoby blisko związane z osobami zobowiązanymi do notyfikacji o transakcjach na akcjach emitenta.

Według najlepszej wiedzy Zarządu, bazując na otrzymanych powiadomieniach oraz oświadczeniach osób zarządzających i nadzorujących, za wyjątkiem Pana Tomasza Domogały posiadającego 59.770.372 akcji zwykłych Spółki stanowiących 56,43% kapitału zakładowego Zamet S.A., osoby zarządzające oraz nadzorujące Spółki nie posiadają akcji Emitenta. Emitent nie zawierał z osobami zarządzającymi oraz nadzorującymi indywidualnych umów przewidujących rekompensaty w przypadku ich rezygnacji lub zwolnienia z pełnionej funkcji, jednakże zasady m.in. w zakresie prawa do odpłaty członków zarządu Emitenta w przypadku ich odwołania, złożenia rezygnacji lub niepowołania na kolejną kadencję, wynikają z polityki wynagrodzeń członków zarządu i członków rady nadzorczej, przyjętej uchwałą nr 20 Zwyczajnego Walnego Zgromadzenia Zamet Spółki Akcyjnej z dnia 28 lipca 2020 roku. W Spółce nie funkcjonują programy premiowe, motywacyjne itp. które oparte byłyby na kapitale Emitenta. W Spółce nie funkcjonuje program akcji pracowniczych. Opis stałych i zmiennych składników wynagradzania członków zarządu i rady nadzorczej Emitenta został ujęty w z polityce wynagrodzeń członków zarządu i członków rady nadzorczej, przyjętej uchwałą nr 20 Zwyczajnego Walnego Zgromadzenia Zamet Spółki Akcyjnej z dnia 28 lipca 2020 roku.

7. PODSTAWA SPORZĄDZENIA SKONSOLIDOWANEGO SPRAWOZDANIA FINANSOWEGO

Niniejszy rozszerzony skonsolidowany raport kwartalny Grupy Zamet został sporządzony zgodnie z Międzynarodowym Standardem Rachunkowości 34 Śródroczna sprawozdawczość finansowa zatwierdzonym przez Unię Europejską.

Rozszerzony skonsolidowany raport kwartalny nie obejmuje wszystkich informacji oraz ujawnień wymaganych w rocznym sprawozdaniu finansowym i należy je czytać łącznie ze skonsolidowanym sprawozdaniem finansowym Grupy za rok zakończony 31 grudnia 2020 roku zatwierdzonym do publikacji w dniu 30 kwietnia 2021 roku.

Niniejszy rozszerzony skonsolidowany raport kwartalny został sporządzony w polskich złotych („PLN”), a wszystkie wartości, o ile nie wskazano inaczej, podane są w tysiącach PLN. W Grupie nie występuje sezonowość i cykliczność działalności.

Niniejszy skonsolidowany rozszerzony raport kwartalny został sporządzony przy założeniu kontynuowania działalności gospodarczej przez jednostki wchodzące w skład Grupy Kapitałowej w dającej się przewidzieć przyszłości. Zarząd Emitenta wciąż identyfikuje istnienie okoliczności związanych z wpływem pandemii COVID-19 na działalność Grupy i Spółki szerzej opisane w nocie 11 skonsolidowanego sprawozdania finansowego Grupy za rok 2020 oraz w nocie 2 Informacji dodatkowych niniejszego raportu. W wyniku przeprowadzonych analiz obejmujących m.in. obszary zabezpieczenia kontynuowania działalności operacyjnej, płynności i finansowania, nie identyfikuje istotnego ryzyka dla kontynuacji działalności w przewidywanej przyszłości.

Śródroczny wynik finansowy może nie odzwierciedlać w pełni możliwego do zrealizowania wyniku finansowego za rok obrotowy, w szczególności w związku wpływem pandemii COVID-19 na działalność i wyniki finansowe Grupy.

Niniejszy rozszerzony skonsolidowany raport kwartalny Grupy Zamet oraz informacja finansowa Zamet S.A. zostały sporządzone zgodnie z zasadą kosztu historycznego, z wyjątkiem pochodnych instrumentów finansowych, które są wyceniane według wartości godziwej.

8. ZASADY RACHUNKOWOŚCI

Niniejszy skonsolidowany raport kwartalny został sporządzony zgodnie z Międzynarodowym Standardem Rachunkowości 34 *Śródroczna sprawozdawczość finansowa* zatwierdzonym przez Unię Europejską. MSSF obejmują standardy i interpretacje zaakceptowane przez Radę Międzynarodowych Standardów Rachunkowości oraz Komitet ds. Interpretacji Międzynarodowej Sprawozdawczości Finansowej. Dane zawarte w raporcie zostały sporządzone z zastosowaniem zasad wyceny aktywów i pasywów oraz pomiaru wyniku finansowego netto określonych na dzień bilansowy.

Zasady (polityki) rachunkowości zastosowane do sporządzenia skonsolidowanego skróconego sprawozdania finansowego są spójne z tymi, które zastosowano przy sporządzaniu rocznego skonsolidowanego sprawozdania finansowego Grupy za rok zakończony dnia 31 grudnia 2020 roku zatwierdzonego do publikacji w dniu 30 kwietnia 2021 roku, z wyjątkiem zastosowania nowych lub zmienionych standardów oraz interpretacji obowiązujących dla okresów rocznych rozpoczynających się dnia 1 stycznia 2021 roku i później. Skonsolidowane skrócone sprawozdanie finansowe Grupy Kapitałowej Zamet należy czytać łącznie ze sprawozdaniem finansowym Grupy za rok zakończony dnia 31 grudnia 2020 roku zatwierdzonym do publikacji w dniu 30 kwietnia 2021 roku.

Informacja finansowa Zamet S.A. została sporządzona zgodnie z zasadami rachunkowości opisanymi w sprawozdaniu finansowym Spółki za rok zakończony 31 grudnia 2020 roku zatwierdzonym do publikacji w dniu 30 kwietnia 2021 roku, z wyjątkiem zastosowania nowych lub zmienionych standardów oraz interpretacji obowiązujących dla okresów rocznych rozpoczynających się dnia 1 stycznia 2021 roku i później. Informację finansową Zamet S.A. należy czytać łącznie ze sprawozdaniem finansowym Spółki za rok zakończony dnia 31 grudnia 2020 roku zatwierdzonym do publikacji w dniu 30 kwietnia 2021 roku.

Nowe standardy i interpretacje

Następujące standardy i interpretacje zostały opublikowane przez Radę Międzynarodowych Standardów Rachunkowości, jednak nie weszły jeszcze w życie:

- Reforma IBOR i jej Wpływ na finanse Raportowanie - Faza 2 - W sierpniu 2020 roku RMSR wydała zmiany do MSSF 9, MSR 39, MSSF 7, MSSF 4 i MSSF 16. Niniejsze zmiany uzupełniają zmiany wprowadzone w 2019 r. („IBOR - faza 1”) i skupiają się na wpływie na jednostki w przypadku, gdy istniejąca referencyjna stopa procentowa zostaje zastąpiona nową stopą referencyjną w wyniku wprowadzenia reformy (od 1 stycznia 2021).
- Coroczne ulepszenia do MSSF: 2018-2020 - W maju 2020 roku RMSR wydała niewielkie zmiany do MSSF 1 Zastosowanie Międzynarodowych Standardów Sprawozdawczości Finansowej po raz pierwszy, MSSF 9 Instrumenty finansowe, MSR 41 Rolnictwo oraz przykładów poglądowych towarzyszących MSSF 16 Leasing. (od 1 stycznia 2022).
- Ramy koncepcyjne do sprawozdawczości finansowej (Zmiany do MSSF 3) - W maju 2020 roku RMSR opublikowała zmiany do MSSF 3, które aktualizują odniesienie do założeń koncepcyjnych sprawozdawczości finansowej bez zmiany wymogów rachunkowości dotyczących połączeń jednostek gospodarczych. Zmiany obowiązują dla rocznych okresów sprawozdawczych rozpoczynających się dnia lub po 1 stycznia 2022 r. Wcześniejsze zastosowanie jest dozwolone.
- MSR 37 Rezerwy, Zobowiązania warunkowe i aktywa warunkowe (Poprawka – umowy rodzące obciążenia) - W maju 2020 roku RMSR wydała zmiany do MSR 37, które precyzują koszty, które spółka uwzględni przy ocenie, czy umowa przyniesie straty, i dlatego rozpoznawanej jako umowa rodząca obciążenia. Te zmiany spowodują rozliczenie większej liczby umów jako rodzących obciążenia, ponieważ zwiększają zakres kosztów uwzględnionych w ocenie umowy rodzącej obciążenia.
- MSR 16 Rzeczowe aktywa trwałe (Poprawka) - W maju 2020 roku RMSR wydała zmiany do MSR 16, które zakazują odliczania kwot otrzymanych ze sprzedaży wyprodukowanych wyrobów na składniach aktywów, które zostaną przyjęte do użytkowania, z kosztów rzeczowych aktywów trwałych. Zamiast tego firma rozpozna takie wpływy ze sprzedaży i wszelkie związane z nimi koszty w rachunku zysków i strat.
- MSSF 17 Ubezpieczenia - MSSF 17 wprowadza spójne w skali międzynarodowej podejście do rozliczania umów ubezpieczeniowych. Przed MSSF 17 występowało duże zróżnicowanie na całym świecie w zakresie rozliczania i ujawniania umów ubezpieczeniowych, przy czym MSSF 4 zezwala na wiele poprzednich (spoza MSSF) metod rachunkowości, które można nadal stosować. MSSF 17 spowoduje znaczące zmiany dla wielu ubezpieczycieli, wymagające dostosowania do istniejących systemów i procesów.
- MSR 1 Prezentacja sprawozdań finansowych (Poprawka - Klasyfikacja zobowiązania jako krótko- lub długoterminowe) - W styczniu 2020 roku RMSR opublikowała zmiany do MSR 1, które wyjaśniają, w jaki sposób jednostka klasyfikuje zobowiązania jako krótkoterminowe lub długoterminowe. Poprawki początkowo miały obowiązywać od 1 stycznia 2022 r., jednak w lipcu 2020 r zostało to odroczone do 1 stycznia 2023 r. w wyniku pandemii COVID-19. Na grudniowym posiedzeniu Komitetu ds. Interpretacji MSSF, Komisja omówiła zmiany w odpowiedzi na opinie zainteresowanych stron, które wskazywały, że zmiany mogą być niejasne. Oczekuje się, że zmiany te będą miały znaczący wpływ na wiele podmiotów, więcej zobowiązań będzie klasyfikowanych jako krótkoterminowe, szczególnie te dotyczące pożyczek.

Daty wejścia w życie są datami wynikającymi z treści standardów ogłoszonych przez Radę ds. Międzynarodowej Sprawozdawczości Finansowej. Daty stosowania standardów w Unii Europejskiej mogą różnić się od dat stosowania wynikających z treści standardów i są ogłaszane w momencie zatwierdzenia do stosowania przez Unię Europejską.

Na dzień zatwierdzenia niniejszego sprawozdania finansowego do publikacji Zarząd nie zakończył jeszcze prac nad oceną wpływu wprowadzenia pozostałych standardów oraz interpretacji na stosowane przez Grupę zasady (politykę) rachunkowości w odniesieniu do działalności Grupy lub jej wyników finansowych.

9. ZMIANA SZACUNKÓW I KOREKTY BŁĘDÓW

W okresie objętym niniejszym raportem nie wystąpiły korekty istotnych błędów.

Sporządzenie sprawozdania finansowego wymaga od Zarządu Jednostki Dominującej dokonania szacunków. Epidemia COVID-19 spowodowała istotne zmiany warunków prowadzenia działalności i sytuacji gospodarczej w kraju i na świecie. Zarząd weryfikuje przyjęte szacunki w oparciu o zmiany czynników, które mają na nie bezpośrednio wpływ. Dokonane przez Grupę istotne osądy w zakresie stosowanych zasad rachunkowości oraz główne źródła niepewności i szacunków były zgodne z opisanymi w skonsolidowanym sprawozdaniu finansowym za rok 2020.

INFORMACJE DODATKOWE

1. OPIS NAJWAŻNIEJSZYCH WYDARZEŃ W OKRESIE SPRAWOZDAWCZYM

W okresie objętym niniejszym raportem tj. od 1 stycznia 2021 r. do 31 marca 2021 r. Grupa Zamet prowadziła bieżącą działalność operacyjną, koncentrując się na realizacji trwających projektów, utrzymaniu sprawności operacyjnej i bezpieczeństwa pracy w warunkach pandemii, podejmowaniu intensywnych działań handlowych, których celem jest zabezpieczenie odpowiedniej wielkości portfela zamówień na kolejne okresy warunkach rynku pozostającego pod silnym wpływem negatywnych następstw gospodarczych pandemii na świecie.

W okresie sprawozdawczym, Zarząd kontynuował działania dotyczące poszukiwania inwestora strategicznego dla Mostostalu Chojnice (tj. działania, o których mowa w raporcie nr 11/2018 z dnia 10 maja 2018 roku), jednakże nie zostały one zakończone wiążącymi deklaracjami. Wszystkie podejmowane działania w tym zakresie nie mają negatywnego wpływu na realizację strategii zrównoważonego rozwoju chojnickiego zakładu, albowiem ich intencja, założenia oraz sposób procedowania, są na bieżąco komunikowane i objaśniane załodze Mostostalu Chojnice.

2. CZYNNIKI MAJĄCE WPLÝW NA ZAPREZENTOWANE WYNIKI FINANSOWE

Zaprezentowane wyniki są rezultatem bieżącej działalności operacyjnej. W okresie objętym niniejszym raportem tj. od 1 stycznia 2021 r. do 31 marca 2021 r., za wyjątkiem opisanego poniżej wpływu pandemii COVID-19 na działalność Grupy, nie wystąpiły istotne jednorazowe zdarzenia, o nietypowym charakterze, które znacząco wpłynęłyby na skonsolidowane i jednostkowe wyniki finansowe tego okresu.

Zaprezentowane wyniki finansowe Grupy za 3 miesiące 2021 roku są w dużej części wynikiem realizacji projektów i zleceń zakontraktowanych przed rozpoczęciem okresu sprawozdawczego. Jak wskazano poniżej skutek pandemii COVID-19, tempo kontraktowania nowych zleceń w 2020 roku było znacznie niższe niżeli można było przewidywać przed wybuchem pandemii.

Okres 3 miesięcy zakończony (niebadane)	31 marca 2021 (niebadane)	31 marca 2020 (niebadane)
Przychody netto ze sprzedaży	35 665	51 396
Zysk brutto ze sprzedaży	4 527	10 726
<i>Rentowność brutto ze sprzedaży</i>	12,7%	20,9%
Zysk (strata) z działalności operacyjnej (EBIT)	379	4 788
<i>Rentowność EBIT</i>	1,1%	9,3%
Amortyzacja	1 669	2 176
EBITDA	2 048	6 964
<i>EBITDA %</i>	5,7%	13,6%
Zysk (strata) brutto	6	4 956
Zysk (strata) netto	2	3 894
<i>Rentowność netto %</i>	0,01%	7,6%

Za wyjątkiem negatywnego wpływu pandemii COVID-19 na sytuację makroekonomiczną, nie wystąpiły istotne, jednorazowe zdarzenia o nietypowym charakterze, które wpłynęłyby na skonsolidowany wynik na poziomie operacyjnym. Rentowność EBIT wyniosła 1,1%, w porównaniu do 9,3% za analogiczny okres 2020 roku. Zysk netto za okres 3 miesięcy 2021 roku wyniósł 2 tys. zł, w porównaniu do 3,9 mln w analogicznym okresie 2020 roku. Rentowność netto wyniosła odpowiednio 0,01% i 7,6%.

W pierwszym kwartale 2021 roku, w porównaniu z analogicznym okresem 2020 roku, odnotowany został spadek skonsolidowanych przychodów ze sprzedaży o 31%. Spadek ten dotyczy przychodów z sektora offshore, sektora konstrukcji dźwigowych i przeładunkowych oraz górnictwa i energetyki i jest efektem mniejszej ilości zamówień zakontraktowanych przez Grupę Zamet w drugiej połowie 2020 roku, których realizacja przypadała na okres pierwszego kwartału 2021 roku. Ze względu na długoterminowy charakter cyklu produkcyjnego dóbr wytwarzanych w Grupie Zamet, niższe tempo kontraktowania nowych zleceń jakie obserwowaliśmy w 2020 roku, a także związany z tym niższy poziom portfela zamówień na koniec 2020, ma niekorzystny wpływ na wyniki finansowe bieżącego okresu.

Powodem zmniejszenia ilości zamówień kontraktowanych w 2020 roku przez Grupę Zamet (jak wskazywano w uprzednio przekazywanych raportach okresowych), była globalna sytuacja makroekonomiczna wynikająca z ograniczeń wdrażanych w związku z pandemią COVID-19, które w bezpośredni sposób oddziaływały i nadal oddziałują na otoczenie rynkowe Grupy – zarówno w odniesieniu do poziomu inwestycji na świecie, jak również w odniesieniu do cen surowców wykorzystywanych w procesach produkcyjnych. Negatywny wpływ pandemii na skalę i poziom realizacji projektów inwestycyjnych w poszczególnych sektorach, w których działa Grupa jest wciąż zauważalny, w szczególności w sektorze podziemnych instalacji wydobywania ropy i gazu charakteryzującego się wysoką kapitałochłonnością. Niższy poziom kontraktacji w sektorze urządzeń dźwigowych i przeładunkowych również przełożył się na poziom przychodów i tym samym wyniki pierwszego kwartału 2021 roku. Znaczący kryzys dotknął także w 2020 roku sektor górniczy, gdzie następstwa pandemii nałożyły się na trwające już, globalne spowolnienie branży wydobywczej w związku z transformacją sektora energetycznego w kierunku modelu zeroemisyjnego, jednakże udział tego sektora w przychodach Grupy Zamet nie był kluczowy i systematycznie spadał (5,8% w 2019 roku; 3,8% w 2020 roku; 1,3% w 1 kwartale 2021 roku). Na wyniki Grupy wpływ miała również sytuacja na rynku krajowym – głównie w zakresie utrzymującego się niskiego popytu na maszyny i urządzenia dla hutnictwa i pozostałych gałęzi przemysłu, co miało główny wpływ na poziom przychodów i rentowność zakłady w Tarnowskich Górach (Zamet Budowa Maszyn).

Okolicznościom spowolnienia rynkowego towarzyszy presja cenowa, zarówno ze strony inwestorów (których głównymi wykonawcami są klienci Grupy), jak i otoczenia konkurencyjnego, które mają wpływ także na rentowność tych segmentów. Na rentowność biznesu Grupy Zamet, mają ponadto wpływ także inne aspekty dotyczące otoczenia zewnętrznego: kursy walut obcych (szczególnie EUR) oraz ceny surowców do produkcji (szczególnie stal). O ile średni kurs EUR w pierwszym kwartale 2021 roku był dla polskich eksporterów sprzyjający, o tyle dostępność i ceny stali niekorzystnie wpływały na rentowność realizowanych projektów. Przerwanie płynności produkcji przez huty stali, jakie miało miejsce w pierwszej połowie 2020 roku w związku z COVID, doprowadziło do niedoboru stali na rynku w drugiej połowie roku i tym samym zapoczątkowało wzrost cen tego surowca – który jest podstawowym budulcem w biznesie Grupy Zamet. W zależności od rodzaju, ceny blach były na koniec 2020 roku wyższe nawet o kilkadziesiąt procent w stosunku do roku wcześniejszego. Tendencja wzrostowa cen i ograniczona dostępność na rynku utrzymywała się również w pierwszym kwartale 2021. Powyższe czynniki wpłynęły na spadek marży brutto ze sprzedaży z 20,9% w pierwszym kwartale 2020 roku do 12,7% w pierwszym kwartale 2021 roku.

Przychody z umów z klientami

Tabela poniżej przedstawia przychody z tytułu umów z klientami w podziale na kategorie, które odzwierciedlają sposób, w jaki czynniki ekonomiczne wpływają na charakter, kwotę, termin płatności oraz niepewność przychodów i przepływów pieniężnych:

	zakład w Piotrkowie Trybunalskim	zakład w Chojnicach	zakład w Tarnowskich Górach	Pozostałe	Razem
Okres 3 miesięcy zakończony 31 marca 2021 roku (niebadane)					
Rodzaj dobra lub usługi					
Konstrukcje i urządzenia dla sektora offshore	8 547	-	-	-	8 547
Urządzenia dźwigowe i przeładunkowe	242	9 884	-	-	10 126
Urządzenia dla górnictwa i energetyki	179	-	287	-	466
Urządzenia dla przemysłu spożywczego	-	-	1 720	-	1 720
Urządzenia dla pozostałych przemysłów	2 024	2 070	7 267	-	11 361
Usługi obróbcze	327	-	2 404	-	2 731
Pozostałe	232	246	242	(6)	714
Razem	11 551	12 200	11 920	(6)	35 665
Region geograficzny					
Polska	646	3 366	9 802	(6)	13 808
Unia europejska	1 620	8 828	1 572	-	12 020
Pozostałe kraje	9 285	6	546	-	9 837
Razem	11 551	12 200	11 920	(6)	35 665
Termin przekazania dóbr lub usług					
- w miarę upływu czasu	11 319	11 954	11 678	-	34 951
- w określonym momencie	232	246	242	(6)	714
Razem	11 551	12 200	11 920	(6)	35 665

	zakład w Piotrkowie Trybunalskim	zakład w Chojnicach	zakład w Tarnowskich Górach	Pozostałe	Razem
Okres 3 miesięcy zakończony 31 marca 2020 roku (niebadane)					
Rodzaj dobra lub usługi					
Konstrukcje i urządzenia dla sektora offshore	17 942	768	-	-	18 710
Urządzenia dźwigowe i przeladunkowe	-	18 505	-	-	18 505
Urządzenia dla górnictwa i energetyki	947	-	1 596	-	2 543
Urządzenia dla przemysłu spożywczego	-	-	1 295	-	1 295
Urządzenia dla pozostałych przemysłów	1 913	-	4 579	-	6 492
Usługi obróbcze	61	-	3 087	-	3 148
Pozostałe	181	283	311	(72)	703
Razem	21 044	19 556	10 868	(72)	51 396
Region geograficzny					
Polska	1 183	7 356	6 518	(72)	14 985
Unia europejska	2 036	11 797	4 186	-	18 019
Pozostałe kraje	17 825	403	164	-	18 392
Razem	21 044	19 556	10 868	(72)	51 396
Termin przekazania dóbr lub usług					
- w miarę upływu czasu	20 863	19 273	10 557	-	50 693
- w określonym momencie	181	283	311	(72)	703
Razem	21 044	19 556	10 868	(72)	51 396

3. SEGMENTY BRANŻOWE

Dla celów zarządczych, Grupa Kapitałowa została podzielona na następujące segmenty operacyjne w oparciu o wytwarzane produkty i świadczone usługi:

- Zakład w Piotrkowie Trybunalskim - wytwarzanie konstrukcji i urządzeń w sektorze offshore oraz na rynku górniczym i energetycznym;
- zakład w Chojnicach - wytwarzanie konstrukcji dźwigowych i przeladunkowych oraz wielkogabarytowych konstrukcji stalowych, głównie offshore, budowlanych i mostowych, a także.
- zakład w Tarnowskich Górach – działalność produkcyjna w zakresie maszyn i urządzeń dla metalurgii i innych części zamiennych;
- Pozostałe – nieprzypisane do działalności wymienionej w powyższych segmentach.

Żaden z segmentów operacyjnych Grupy nie został połączony z innym segmentem w celu stworzenia powyższych sprawozdawczych segmentów operacyjnych.

Zarząd monitoruje oddzielnie wyniki operacyjne segmentów w celu podejmowania decyzji dotyczących alokacji zasobów, oceny skutków tej alokacji oraz wyników działalności. Podstawą oceny wyników działalności jest zysk lub strata na działalności operacyjnej, które w pewnym zakresie, jak wyjaśniono w tabeli poniżej, są mierzone inaczej niż zysk lub strata na działalności operacyjnej w skonsolidowanym sprawozdaniu finansowym. Finansowanie Grupy (łącznie z kosztami i przychodami finansowymi) jest monitorowane na poziomie Grupy i nie jest alokowane do segmentów. Ceny transakcyjne stosowane przy transakcjach pomiędzy segmentami operacyjnymi są ustalane na zasadach rynkowych podobnie jak przy transakcjach ze stronami niepowiązanymi. Przychody z tytułu transakcji pomiędzy segmentami są eliminowane przy konsolidacji.

	zakład w Piotrkowie Trybunalskim	zakład w Chojnicach	zakład w Tarnowskich Górach	Pozostałe	Razem
Okres 3 miesięcy zakończony 31 marca 2021 roku (niebadane)					
Przychody					
Sprzedaż na rzecz klientów zewnętrznych	11 545	12 200	11 920	-	35 665
Sprzedaż między segmentami	6	-	-	(6)	-
Przychody segmentu ogółem	11 551	12 200	11 920	(6)	35 665
Amortyzacja	525	623	480	41	1 669
Wynik operacyjny segmentu	267	623	(458)	(53)	379
Nakłady inwestycyjne	311	52	-	87	450

	zakład w Piotrkowie Trybunalskim	zakład w Chojnicach	zakład w Tarnowskich Górach	Pozostałe	Razem
Okres 3 miesięcy zakończony 31 marca 2020 roku (niebadane)					
Przychody					
Sprzedaż na rzecz klientów zewnętrznych	21 013	19 556	10 828	-	51 396
Sprzedaż między segmentami	31	-	40	(71)	-
Przychody segmentu ogółem	21 044	19 556	10 868	(71)	51 396
Wyniki					
Amortyzacja	805	670	651	50	2 176
Wynik operacyjny segmentu	3 682	2 278	(1 569)	397	4 788
Nakłady inwestycyjne	502	515	305	(333)	989

Przychody z tytułu transakcji pomiędzy segmentami są eliminowane przy konsolidacji.

Wyniki operacyjne segmentów nie uwzględniają przychodów finansowych (2021: 558 tysięcy złotych; 2020: 2 375 tysięcy złotych) i kosztów finansowych (2021: 931 tysięcy złotych; 2020: 2 207 tysięcy złotych).

Nakłady inwestycyjne odpowiadają nabyciu rzeczowych aktywów trwałych i aktywów niematerialnych.

4. INFORMACJE ODNOŚNIE ZREALIZOWANIA PROGNOZ

Zarząd Zamet S.A. nie upublicznił prognoz wyników finansowych na I kwartał 2021 r., jak również nie podjął decyzji co do publikacji prognoz najbliższych okresów sprawozdawczych.

5. OBJAŚNIENIA DOTYCZĄCE SEZONOWOŚCI LUB CYKLICZNOŚCI

Z uwagi na charakter i rodzaj działalności Grupy Kapitałowej, nie obserwuje się sezonowości oraz cykliczności prowadzonej działalności. Cykl produkcyjny maszyn wielkogabarytowych, w zależności od rodzaju konstrukcji, może wynosić od 3 miesięcy do 2 lat.

6. INFORMACJA O ODPISACH I REZERWACH

Grupa Kapitałowa	31 marca 2021 (niebadane)	31 grudnia 2020
Rezerwy na świadczenia pracownicze:	9 794	10 004
- długoterminowa	8 490	8 514
- krótkoterminowa	1 304	1 490
Pozostałe rezerwy	2 780	3 319
- długoterminowa	826	1 203
- krótkoterminowa	1 954	2 116
Razem rezerwy		
- długoterminowe	9 316	9 717
- krótkoterminowe	3 258	3 606

Emitent	31 marca 2021 (niebadane)	31 grudnia 2020
Rezerwy na świadczenia pracownicze:	137	133
- długoterminowa	127	122
- krótkoterminowa	10	11
Pozostałe rezerwy	463	563
- długoterminowa	143	251
- krótkoterminowa	320	312
Razem rezerwy		
- długoterminowe	270	373
- krótkoterminowe	330	323

W okresie sprawozdawczym nie wystąpiły zmiany w wartości odpisów aktualizujących wartość środków trwałych. Grupa rozwiązała w okresie sprawozdawczym odpisy aktualizujące wartość zapasów na kwotę 261 tysięcy PLN oraz utworzyła odpisy aktualizujące wartość zapasów na kwotę 54 tysięcy PLN. Zyski z tytułu utraty wartości należności Grupy wyniosły 900 tysięcy PLN.

7. PORĘCZENIA, GWARANCJE, ZAOBOWIĄZANIA I NALEŻNOŚCI WARUNKOWE

Grupa Kapitałowa	31 marca 2021 (niebadane)	31 grudnia 2020
Należności warunkowe	-	-
Zobowiązania warunkowe	21 124	21 960
- Na rzecz jednostek powiązanych	-	-
- Na rzecz pozostałych jednostek - udzielone gwarancji i poręczenia	21 124	21 960

Emitent	31 marca 2021 (niebadane)	31 grudnia 2020
Należności warunkowe	-	-
Zobowiązania warunkowe	9 399	12 803
- Na rzecz jednostek powiązanych	-	-
- Na rzecz pozostałych jednostek - udzielone gwarancji i poręczenia	9 399	12 803

Na wartość zobowiązań warunkowych z tytułu udzielonych gwarancji składają się zobowiązania z tytułu bankowych gwarancji należytego wykonania zobowiązań umownych, bankowych gwarancji na zabezpieczenie roszczeń z tytułu udzielonej gwarancji i rękojmi i bankowych gwarancji zwrotu zaliczki, jakie spółki Grupy Kapitałowej udzielają w związku z prowadzoną działalnością gospodarczą na rzecz kontrahentów. Wystawione na zlecenie spółek Grupy Kapitałowej gwarancje będą wygasać zgodnie z terminami na jakie zostały wystawione, z których najpóźniejszy to 25 marca 2025 roku. Wystawione na zlecenie Emitenta gwarancje będą wygasać zgodnie z terminami na jakie zostały wystawione, z których najpóźniejszy to 28 lutego 2022 roku.

8. KREDYTY I POŻYCZKI

W okresie 3 miesięcy 2021 roku Emitent oraz jednostki Grupy Kapitałowej, nie zaciągały pożyczek, nie udzielały kredytów i pożyczek, nie zawierały nowych umów kredytowych, nie wypowiadały ani nie otrzymały wypowiedzeń obowiązujących umów kredytowych. Nie występowały naruszenia istotnych postanowień umów kredytowych. Salda zobowiązań z tytułu kredytów bankowych, leasingu oraz prawa do używania na dzień 31 marca 2021 roku oraz 31 grudnia 2020 roku były następujące:

	31 marca 2021 (niebadane)	31 grudnia 2020
Kredyty i pożyczki	4 656	2 547
- długoterminowe	1 136	1 418
- krótkoterminowe	3 520	1 129
Zobowiązania z tytułu leasingu	10 810	10 748
Umowy leasingu finansowego z instytucjami finansowymi	3 722	3 654
- długoterminowe	2 437	2 472
- krótkoterminowe	1 285	1 182
Pozostałe zobowiązania z tytułu prawa do używania	7 088	7 094
- długoterminowe	6 820	6 845
- krótkoterminowe	268	249

W dniu 8 marca 2021 roku podpisany został z mBank aneks do umowy o współpracy w zakresie przedłużenia okresu obowiązywania linii wieloproduktowej do dnia 30 listopada 2023 roku. Data ostatecznej spłaty kredytu w rachunku bieżącym została przedłużona do dnia 28 lutego 2022 roku. Maksymalny termin wygaśnięcia gwarancji uległ wydłużeniu do dnia 26 lutego 2027 roku. Pozostałe istotne warunki Umowy nie uległy zmianie.

W dniu 18 marca 2021 roku podpisany został z BNP Paribas aneks do umowy o limit wierzycelności dla grupy podmiotów powiązanych w zakresie o wydłużeniu terminu ostatecznej spłaty limitu do dnia 30 listopada 2027 roku, w tym o wydłużeniu terminu dostępności kredytu w rachunku bieżącym oraz gwarancji bankowych do dnia 30 listopada 2022 roku. Maksymalny termin wygaśnięcia gwarancji wydłużony został do dnia 30 listopada 2027 roku. Pozostałe istotne warunki przedmiotowej umowy pozostały niezmienione.

31 marca 2021	Rodzaj	Wartość limitu wielocelowego	Data ważności limitu	Limit kredytowy	Termin spłaty	Do spłaty	Oprocentowanie
BNP Paribas	Limit wielocelowy*	28 000	30.11.2027	15 000	30.11.2022	783	Wibor + marża
BNP Paribas	Kredyt inwestycyjny**	-		-	31.07.2022	551	Wibor + marża
BNP Paribas	Limit wielocelowy	18 000	30.11.2027	10 000	30.11.2022	-	Wibor + marża
BNP Paribas	Kredyt inwestycyjny***	-		-	31.07.2022	339	Wibor + marża
mBank	Limit wielocelowy*	40 000	30.11.2023	18 000	28.02.2022	867	Wibor + marża
mBank	Limit wielocelowy	15 000	30.11.2023	7 500	28.02.2022	-	Wibor + marża
Credit Agricole	Limit wielocelowy*	35 000	29.10.2021	15 000	29.10.2021	741	Wibor + marża
Credit Agricole	Kredyt inwestycyjny**	-		-	29.12.2023	1 375	Wibor + marża
Razem		136 000				4 656	

* finansowanie parasolowe

** kredyt inwestycyjny w ramach limitu parasolowego dla Zamet Industry

*** kredyt inwestycyjny w ramach limitu wielocelowego dla Zamet Budowa Maszyn

31 grudnia 2020	Rodzaj	Wartość limitu wielocelowego	Data ważności limitu	Limit kredytowy	Termin spłaty	Do spłaty	Oprocentowanie
BNP Paribas	Limit wielocelowy*	28 000	30.11.2027	15 000	30.11.2022	-	Wibor + marża
BNP Paribas	Kredyt inwestycyjny**	-		-	31.07.2022	649	Wibor + marża
BNP Paribas	Limit wielocelowy	18 000	30.11.2027	10 000	30.11.2022	-	Wibor + marża
BNP Paribas	Kredyt inwestycyjny***	-		-	31.07.2022	398	Wibor + marża
mBank	Limit wielocelowy*	40 000	30.11.2023	18 000	28.02.2022	-	Wibor + marża
mBank	Limit wielocelowy	15 000	30.11.2023	7 500	28.02.2022	-	Wibor + marża
Credit Agricole	Limit wielocelowy*	35 000	29.10.2021	15 000	29.10.2021	-	Wibor + marża
Credit Agricole	Kredyt inwestycyjny**	-		-	29.12.2023	1 500	Wibor + marża
Razem		136 000		65 500		2 547	

* finansowanie parasolowe

** kredyt inwestycyjny w ramach limitu parasolowego dla Zamet Industry

*** kredyt inwestycyjny w ramach limitu wielocelowego dla Zamet Budowa Maszyn

9. DYWIDENDY WYPŁACONE I ZAPROPONOWANE DO WYPŁATY

W okresie sprawozdawczym i po jego zakończeniu, do czasu publikacji niniejszego sprawozdania oraz w okresie porównawczym, Spółka nie deklarowała wpłaty, nie wypłacała dywidendy ani zaliczki na poczet dywidendy.

10. POSTĘPOWANIA SĄDOWE I ADMINISTRACYJNE

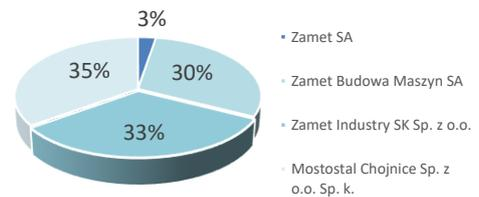
W okresie sprawozdawczym, jak również po zakończeniu tego okresu, wobec spółki Zamet S.A. oraz podmiotów podporządkowanych nie toczyły się istotne postępowania przed sądem, organem właściwym dla postępowania arbitrażowego oraz organem administracji publicznej.

11. TRANSAKcje Z PODMIOTAMI POWIĄZANYMI

W okresie sprawozdawczym nie wystąpiły znaczące transakcje z jednostkami powiązаныmi, które miałyby charakter nietypowy lub które zostałyby zawarte na warunkach innych niż rynkowe. Wszystkie transakcje zawierane pomiędzy podmiotami powiązаныmi w tym okresie były transakcjami typowymi, związanymi z prowadzoną działalnością gospodarczą przez poszczególne podmioty i zawierane są na warunkach rynkowych.

12. ZATRUDNIENIE I SYTUACJA KADROWA

Polityka zatrudnienia zakłada stałe monitorowanie poziomu i struktury zatrudnienia oraz wynagrodzeń, mające na celu optymalne wykorzystanie posiadanej kadry pracowniczej przy uwzględnieniu potrzeb spółek Grupy Kapitałowej, przydatności i kwalifikacji pracowników oraz zadań wynikających z realizowanych kierunków rozwoju. W ramach polityki zatrudnienia, monitorujemy m.in. ilość zatrudnionych pracowników w poszczególnych zakładach produkcyjnych, wiek pracowników, czy stosunek pracowników administracyjnych do pracowników produkcyjnych. Na dzień 31 marca 2021 roku, zatrudnienie w Grupie Zamet wyniosło 803 osoby (na 31 grudnia 2020 roku: 867 osób). Strukturę zatrudnienia w Grupie Zamet zaprezentowano na wykresie.



13. PERSPEKTYWY ROZWOJU GRUPY KAPITAŁOWEJ

Realizowana dotąd strategia rozwoju Grupy Kapitałowej Zamet zakładała zrównoważony rozwój organiczny, oparty na filozofii ciągłego doskonalenia i szczupłego zarządzania, skoncentrowany wokół branż, w których spółki produkcyjne posiadają wysokie kompetencje i rozpoznawalną globalnie markę tj. w sektorze związanym z podmorskim wydobywaniem ropy i gazu, offshore, sektorze dźwigowym i przeładunkowym, a także w sektorze maszyn dla przemysłu, w tym hutniczego, metalurgicznego oraz górnictwa. Strategia rozwoju zakłada ciągle doskonalenie, sprawność operacyjną, wykorzystanie synergii w Grupie kapitałowej oraz poszukiwanie dywersyfikacji źródeł przychodów w sposób umożliwiający efektywne wykorzystanie posiadanych zasobów i kompetencji. Powyższe założenia są realizowane, co potwierdza struktura branżowa przychodów wg segmentów operacyjnych.

Mając jednak na uwadze dynamikę zmian otoczenia biznesowego Grupy Zamet, jakie nastąpiły wskutek pandemii COVID-19, a także w obliczu tempa transformacji sektora energetycznego do modelu zeroemisyjnego, rok 2021 będzie okresem wzmożonych działań na rzecz opracowania kierunków, gwarantujących możliwość udziału Grupy w segmentach o wysokiej dynamice rozwoju. Tempo zmian otoczenia niesie za sobą szereg ryzyk, ale jednocześnie motywuje nas do szybszego wdrażania nowych rozwiązań, a także do poszukiwań nowych możliwości. W najbliższej przyszłości, nieodzowna jest dalsza dywersyfikacja źródeł przychodów Grupy Zamet, ze szczególnym uwzględnieniem ukierunkowania na obszary rynku stwarzające długoterminową perspektywę (m.in. morską energetykę wiatrową), a także niepozostające w związku z koniunkturą surowców energetycznych. W związku z powyższym, Grupa zintensyfikowała działania w zakresie rozwoju biznesu poprzez aktywne poszukiwanie nowych możliwości wykorzystania zasobów Grupy na nowych rynkach produktowych i/lub geograficznych, wspierania synergii pomiędzy spółkami Grupy Zamet, a także wsparcie działań handlowych, zarówno poprzez intensyfikację współpracy z nowymi, perspektywicznymi klientami z pozostałych branż, jak również wzmocnienie i modyfikację struktur odpowiedzialnych za pozyskiwanie nowych rynków. W pierwszym kwartale 2021 roku utworzono nową spółkę pod firmą Zamet Business Development, której celem jest rozwój biznesu poprzez aktywne poszukiwanie nowych możliwości wykorzystania zasobów Grupy na nowych rynkach produktowych i/lub geograficznych, wspieranie synergii pomiędzy spółkami Grupy Zamet, a także wsparcie działań handlowych.

W odniesieniu do najbliższych okresów sprawozdawczych, Zarząd podkreśla, że światowe ograniczenia wdrażane w związku z pandemią, w bezpośredni sposób oddziaływały i nadal oddziałują, na najbliższe otoczenie rynkowe Grupy – zarówno w odniesieniu do poziomu inwestycji na świecie, jak również w odniesieniu do cen surowców produkcyjnych. Biorąc jednak pod uwagę bieżący portfel zamówień Grupy oraz cykl trwania procesów inwestycyjnych, w których uczestniczą Spółki Grupy, Zarząd Emitenta szacuje, że ożywienie rynkowe, które już jest zauważalne, od trzeciego kwartału bieżącego roku będzie miało odzwierciedlenie w wartości portfela zamówień, o ile nie zrealizują się negatywne scenariusze rozwoju pandemii związane z mutacjami i kolejnymi falami koronawirusa.

14. OPIS ISTOTNYCH RYZYK DOTYCZĄCYCH DZIAŁALNOŚCI GRUPY KAPITAŁOWEJ

Na dynamikę i możliwości rozwoju Spółki oraz Grupy Kapitałowej Zamet wpływa szereg czynników o charakterze wewnętrznym, wynikających z uwarunkowań działalności Spółki i Grupy oraz realizowanej strategii, jak również czynników zewnętrznych, wynikających z otoczenia rynkowego.

Najpoważniejszym aktualnie czynnikiem ryzyka, szczególnie w odniesieniu do okresów sprawozdawczych 2020 i 2021, jest trwająca pandemia COVID-19 oraz zagrożenia z niej wynikające, w kontekście: (i) ciągłości działalności produkcyjnej, (ii) zapewnienia finansowania dla prowadzonej działalności (iii) zapewnienia zasobów personalnych, (vi) ewentualnych decyzji administracyjnych mających wpływ na możliwość wykonywania działalności produkcyjnej i wywiązywania się z zobowiązań wobec kontrahentów, (v) zaburzeń łańcucha dostaw a także w kontekście (vi) następstw gospodarczych i ekonomicznych pandemii na świecie, szczególnie w zakresie jej wpływu na kondycję sektora ropy i gazu, sektora przeladunkowego oraz maszynowego.

Zarząd podejmuje niezbędne działania na rzecz minimalizowania ryzyk bezpośrednich dotyczących pandemii, które mają na celu ochronę zdrowia personelu oraz wszystkich osób przebywających na terenie przedsiębiorstw spółek Grupy Zamet oraz tym samym możliwość zachowania ciągłości działalności produkcyjnej.

W zakresie następstw ekonomicznych i gospodarczych pandemii dla Grupy Kapitałowej Zamet, istotne będzie oddziaływanie pandemii na rynek ropy i gazu oraz pozostałe wiodące segmenty branżowe. Charakterystykę oddziaływania pandemii na powyższe rynki i tym samym działalność Grupy Kapitałowej Zamet w poszczególnych segmentach, zaprezentowano w pkt 2 Informacji dodatkowej niniejszego sprawozdania.

Ponadto, Grupa Kapitałowa jest narażona także na inne ryzyka zewnętrzne, które mogą wpływać na działalność i prezentowane wyniki finansowe (które z uwagi na ich makroekonomiczny charakter, także pośrednio znajdują się pod wpływem pandemii COVID-19), w tym: (i) ryzyko wzrostu ceny surowców niezbędnych do produkcji maszyn i urządzeń produkowanych przez Grupę Zamet (w przypadku Grupy Zamet jest to stal, która stanowi w zależności od konstrukcji, 90-95 proc. udziału ilościowego w wyrobach Grupy), a także (ii) ryzyko kursowe - informacje o ekspozycji walutowej Grupy Kapitałowej, zabezpieczonej FX zaprezentowano poniżej.

Instrumenty pochodne (grupy instrumentów)*	Planowana data realizacji zabezpieczenia	Wartość nominalna po kursie na 31.03.2021 r.	Wycena na dzień bilansowy	Zabezpieczane ryzyko
Forward - sprzedaż EUR	II kwartał 2021	8 524	(237)	Ryzyko walutowe
Forward - sprzedaż EUR	III kwartał 2021	14 587	(509)	Ryzyko walutowe
Forward - sprzedaż EUR	IV kwartał 2022	1 235	(32)	Ryzyko walutowe
Forward - sprzedaż EUR	I kwartał 2022	5 126	(149)	Ryzyko walutowe
Forward - sprzedaż EUR	II kwartał 2022	373	(11)	Ryzyko walutowe
		29 845	(939)	

* zabezpieczenia przepływu pieniężnego lub grupy przepływów

Wśród uwarunkowań o charakterze wewnętrznym, które mogą wywierać wpływ na rozwój Spółki i Grupy Kapitałowej w przyszłości, oraz na osiągnięte jednostkowe i skonsolidowane wyniki finansowe, należy wskazać następujące czynniki:

- Rentowność bieżących projektów, efektywność i terminowość produkcji może mieć wpływ na wyniki finansowe Spółki i Grupy Kapitałowej w perspektywie najbliższych kwartałów. Doskonalenie organizacji pracy mające na celu podniesienie efektywności pracy i wykorzystania środków produkcji, wpływa na zwiększenie rentowności sprzedaży i korzystnie przekłada się na wynik. Z uwagi na specyfikę jednostkowych, istotnych kontraktów zawartych przez Emitenta oraz Grupę Kapitałową, w okresie sprawozdawczym i po zakończeniu, do dnia sporządzenia niniejszego sprawozdania, należy uwzględnić ewentualne ryzyka związane z niedoszacowaniem pracochłonności, ewentualnymi opóźnieniami w realizacji kontraktu lub ewentualnym wystąpieniem wad wykonawczych, które w konsekwencji mogą znacząco wpływać na osiąganą rentowność. Wszystkie wyżej wymienione czynniki ryzyka, w razie wystąpienia mogłyby niekorzystnie oddziaływać na prezentowane wyniki najbliższych okresów sprawozdawczych.
- Efektywność działań operacyjnych i handlowych, mających na celu zwiększenie wolumenu sprzedaży, może istotnie wpływać na wyniki poszczególnych kwartałów. Jest to szczególnie związane z ukształtowanym modelem współpracy pomiędzy spółką dominującą a kluczowymi odbiorcami w sektorze offshore, z którymi współpraca odbywa się na zasadzie bieżących zamówień.

Emitent oraz Grupa Kapitałowa jest stale narażona ryzyka i zagrożenia, sklasyfikowane poniżej wg kategorii.

CZYNNIKI RYZYKA STAŁE ODDZIAŁUJĄCE NA GRUPĘ KAPITAŁOWĄ ZAMET			
w zakresie czynników makroekonomicznych	w zakresie łańcucha dostaw	w zakresie zasobów ludzkich	w zakresie wyrobów i produktów
<ol style="list-style-type: none"> Spadek ceny ropy naftowej, Poziom wzrostu gospodarczego na świecie, Tempo wzrostu gospodarczego w Polsce, Wahania cen materiałów hutniczych Dynamika wynagrodzeń na rynku polskim, Kursy walut obcych 	<ol style="list-style-type: none"> Niewywiązanie się z zobowiązań przez kontrahentów, Wzrost konkurencji, Niewywiązywanie się z terminów płatności przez kontrahentów, 	<ol style="list-style-type: none"> Wiek kadry, Trudności pozyskiwania wykwalifikowanych pracowników, Wypadki przy pracy, 	<ol style="list-style-type: none"> Awarie, Niezgodności z umową, Awarie ze skutkiem środowiskowym

15. ZDARZENIA PO ZAKOŃCZENIU OKRESU SPRAWOZDAWCZEGO

W dniu 6 kwietnia 2021 roku spółka Zamet Budowa Maszyn S.A. zawarła ostateczną umowę sprzedaży nieruchomości w Tarnowski Górach wraz z budynkiem biurowym.

W dniu 30 kwietnia 2021 roku Sąd Rejonowy dla Łodzi – Śródmieścia w Łodzi XX Wydział Gospodarczy Krajowego Rejestru Sądowego zarejestrował przekształcenie Zamet Industry spółka z ograniczoną odpowiedzialnością spółka komandytowa (spółka przekształcana) na Zamet Industry SK spółka z ograniczoną odpowiedzialnością (spółka przekształcona).

Po zakończeniu okresu sprawozdawczego nie miały miejsca inne zdarzenia, które nie zostały ujęte w sprawozdaniu finansowym Spółki za rok zakończony dnia 31 marca 2021 roku.

POZOSTAŁE INFORMACJE DO ROZSZERZONEGO SKONSOLIDOWANEGO RAPORTU KWARTALNEGO

1. INFORMACJE O ISTOTNYCH TRANSAKCJACH NABYCIA I SPRZEDAŻY RZECZOWYCH AKTYWÓW TRWAŁYCH

W okresie sprawozdawczym jednostki Grupy nabyły środki trwałe o łącznej wartości 450 tysięcy PLN, w tym w ramach leasingu 348 tysięcy PLN.

2. INFORMACJE O ISTOTNYM ZOBOWIĄZANIU Z TYTUŁU DOKONANIA ZAKUPU RZECZOWYCH AKTYWÓW TRWAŁYCH

Na dzień bilansowy nie istnieją istotne zobowiązania z tytułu dokonania zakupu rzeczowych aktywów trwałych.

3. INFORMACJE O ISTOTNYCH ROZLICZENIACH Z TYTUŁU SPRAW SĄDOWYCH

W okresie sprawozdawczym nie wystąpiły istotne rozliczenia z tytułu spraw sądowych.

4. WSKAZANIE KOREKT BŁĘDÓW POPRZEDNICH OKRESÓW

W okresie sprawozdawczym nie dokonywano korekty błędów poprzednich okresów.

5. INFORMACJE NA TEMAT ZMIAN SYTUACJI GOSPODARCZEJ I WARUNKÓW PROWADZENIA DZIAŁALNOŚCI, KTÓRE MAJĄ ISTOTNY WPŁYW NA WARTOŚĆ GODZIWĄ AKTYWÓW FINANSOWYCH I ZOBOWIĄZAŃ FINANSOWYCH JEDNOSTKI

W okresie sprawozdawczym Grupa nie dokonywała korekty wartości godziwej aktywów finansowych i zobowiązań finansowych jednostki.

6. INFORMACJE O NIESPŁACENIU KREDYTU LUB POŻYCZKI LUB NARUSZENIU ISTOTNYCH POSTANOWIEŃ UMOWY KREDYTU LUB POŻYCZKI, W ODNIESIENIU DO KTÓRYCH NIE PODJĘTO ŻADNYCH DZIAŁAŃ NAPRAWCZYCH DO KOŃCA OKRESU SPRAWOZDAWCZEGO

W okresie sprawozdawczym nie wystąpiły wyżej wymienione zdarzenia.

7. W PRZYPADKU INSTRUMENTÓW FINANSOWYCH WYCENIANYCH W WARTOŚCI GODZIWEJ – INFORMACJE O ZMIANIE SPOSOBU (METODY) JEJ USTALENIA.

W okresie sprawozdawczym nie miała miejsca zmiana sposobu ustalania wartości godziwej instrumentów finansowych.

8. INFORMACJE DOTYCZĄCE ZMIAN W KLASYFIKACJI AKTYWÓW FINANSOWYCH W WYNIKU ZMIANY CELU LUB WYKORZYSTANIA TYCH AKTYWÓW.

W okresie sprawozdawczym nie miały miejsca zmiany w klasyfikacji aktywów finansowych.

9. INFORMACJE DOTYCZĄCE EMISJI, WYKUPU I SPŁATY NIEUDZIAŁOWYCH I KAPITAŁOWYCH PAPIERÓW WARTOŚCIOWYCH.

W okresie sprawozdawczym nie wystąpiły emisje, wykup, spłaty nieudziałowych i kapitałowych papierów wartościowych.

10. INFORMACJE O ZDARZENIACH DOTYCZĄCYCH LAT UBIEGŁYCH

Nie miały miejsca istotne zdarzenia dotyczące lat ubiegłych, które wymagałyby ujęcia w sprawozdaniach finansowych Emitent i Grupy Kapitałowej.

11. OŚWIADCZENIA ZARZĄDU

Oświadczamy, iż w ocenie Zarządu Emitenta, informacje zamieszczone w niniejszym raporcie oddają w pełni, rzetelny i prawdziwy obraz sytuacji majątkowej, finansowej oraz wyniku finansowego Emitenta i Grupy Kapitałowej emitenta. Raport został podpisany i zatwierdzony do publikacji w Piotrkowie Trybunalskim, w dniu 31 maja 2021 roku.

Podpisano:

Artur Jeziorowski - Prezes zarządu

Adrian Smeja - Wiceprezes zarządu

Anna Ganczarska – Główna Księgowa

osoba której powierzono prowadzenie ksiąg rachunkowych
